



Wie komme ich an eine Gästekarte und was kann ich damit alles machen?
Informationen für Gästekarteninhaber

Stand: Oktober 2024

Übersicht:

- [1. Allgemeine Informationen zur Gästekarte](#)
- [2. Die Funktionen der Gästekarte in der Bibliothek](#)
- [3. Weitere Angebote: Kopieren, Scannen, Rara-Lesesaal](#)
- [4. Nutzung der Online-Angebote für externe Kunden](#)
- [5. Online-Fernleihe mit der Gästekarte](#)

Informationen für ...

- [Gasthörer und Seniorenstudierende](#)
- [Schülerinnen, Schüler und Auszubildende](#)
- [Studierende anderer Hochschulen](#)
- [Die Visitor-Card](#)

[Wer hilft mir weiter?](#)




Nicht nur
Studierende können
die Angebote der
Bibliothek nutzen!



Wir stellen Ihnen die
Gästekarte der
Bibliothek und Ihre
Funktionen vor!



1. Allgemeine Informationen zur Gästekarte : eine Karte für verschiedene Anwendungen

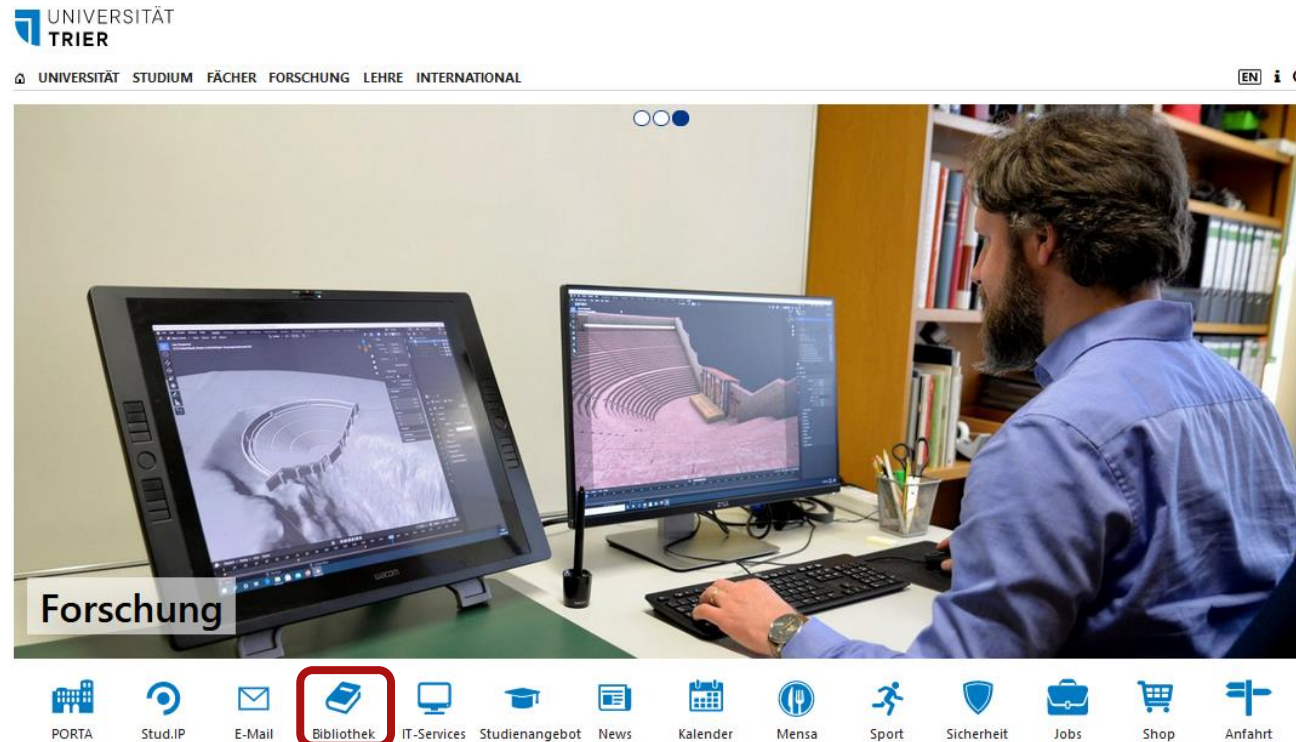


Medien in der UB ausleihen und
vormerken,
Einsicht in das Benutzerkonto

Bezahlungsfunktion für Mensa,
Cafeteria, Bibliotheksgebühren,
Kopiermöglichkeit in der
Bibliothek

Zugriff auf E-Books, E-Zeitschriften
und Datenbanken innerhalb der UB

Alle Informationen zur Nutzung der Bibliothek und zur Gästekarte finden Sie auf der Homepage der Universitätsbibliothek (<https://www.uni-trier.de>) → auf das Buchsymbol klicken → im Menü auf **A-Z** gehen → **Gästekarte** auswählen.



Hier erhalten Sie Informationen zu den Funktionen der Gästekarte sowie ein Anmeldeformular zum Ausdrucken. Bitte bringen Sie das ausgefüllte Formular, Ihren Personalausweis oder Reisepass mit. Ist in dem Ausweis keine Anschrift vermerkt, muss ein Dokument vorgelegt werden, aus dem der aktuelle Wohnsitz hervorgeht. Personen aus Nicht-EU-Ländern können eine Gästekarte erhalten, wenn sie sich noch **mindestens 3 Monate** in Deutschland aufhalten. Die Gästekarte kann am Zentralschalter im Eingangsbereich der Bibliothek oder bei der Auskunft beantragt werden.

[zurück zur Übersicht](#)

Gästekarte

Personen, die nicht der Universität angehören, können eine Ausleihkarte beantragen, die sowohl technisch wie im äußeren Erscheinungsbild der TUNIKA angeglichen ist. Mit der Gästekarte können Sie ausleihen, Ihr eigenes Ausleihkonto einsehen, ausgeliehene Bücher [vormerken](#) und die [Online-Fernleihe](#) nutzen. Außerdem enthält die Karte eine elektronische „Geldbörse“ zur Zahlung von Bibliotheksgebühren, Kopien an den Kopierern in der Bibliothek und für Essen in der Mensa. Die Gästekarte ermöglicht keinen Internetzugang in den [PC-Pools](#) oder über WLAN und keinen Zugriff auf lizenzierte [Datenbanken](#) von außerhalb der Bibliothek.

Die Gästekarte kann nur persönlich beantragt werden: Bei der [Auskunft](#) im Erdgeschoss der Bibliothekszentrale oder, falls diese nicht besetzt ist, am [Zentralschalter](#) der Bibliothek.

Das [Anmeldeformular](#) kann vorab als PDF-Datei heruntergeladen, am Bildschirm ausgefüllt und ausgedruckt mitgebracht werden.

TOP-LINKS

- ▶ [Reservierung Gruppenräume](#)
- ▶ [TRiCAT \(Bibliothekskatalog\)](#)
- ▶ [Datenbanken \(DBIS\)](#)
- ▶ [Elektronische Zeitschriften](#)
- ▶ [Digitale Bibliothek \(DigiBib\)](#)
- ▶ [OPUS \(Publikationsserver\)](#)
- ▶ [Digitalisierungsprojekte](#)



Die Bezahlung der Herstellungsgebühr (abhängig von der Nutzergruppe) erfolgt an einem TUKAN-Automat, z.B. in der Bibliothekszentrale im Eingangsbereich. Nutzen Sie dafür die EC-Kartenfunktion. Die Herstellung der Gästekarte nimmt ca. 1 Woche in Anspruch.



Beachten Sie zur Bezahlung auch die [Anleitung](#) im A-Z-Eintrag unter „Gästekarte“





Ich habe meine Gästekarte
gerade am Zentralschalter
abgeholt.
Praktisch, dass man per E-
Mail benachrichtigt wird,
wenn sie fertig ist!

Jetzt kann es mit
der Literatursuche
losgehen!



[Zurück zur Übersicht](#)

2. Die Funktionen der Gästekarte

Die Nutzung der Bibliothek ist für alle wissenschaftlich interessierten Personen möglich. Möchten Sie darüber hinaus Medien ausleihen und weitere Angebote der Bibliothek nutzen, können Sie eine Gästekarte beantragen.

Mit der integrierten elektronischen „Geldbörse“ besteht die Bezahlungsmöglichkeit für Bibliotheksgebühren, für Kopien an den Multifunktionsgeräten (MFG) in der Bibliothek und für Essen in der Mensa. Außerdem können Sie Ihr eigenes Ausleihkonto einsehen, ausgeliehene Bücher vormerken und die Online-Fernleihe nutzen.

Die Gästekarte ermöglicht jedoch keinen Internetzugang in den PC-Pools oder über WLAN und keinen Zugriff auf lizenzierte Datenbanken von **außerhalb** der Bibliothek.

Für die Nutzung des Suchportals TRiCAT wählen Sie auf der Homepage der Universitätsbibliothek einen der Zugänge aus. Die Literatursuche ist ohne Anmeldung möglich. Für die Vormerkung ausgeliehener Literatur und die Einsicht in das eigene Benutzerkonto melden Sie sich im TRiCAT an.

TRiCAT KATALOGSUCHE

TOP-LINKS

- ▶ Reservierung Gruppenräume
- ▶ **TRiCAT (Bibliothekskatalog)**
- ▶ Datenbanken (DBIS)
- ▶ Elektronische Zeitschriften
- ▶ Digitale Bibliothek (DigiBib)
- ▶ OPUS (Publikationsserver)
- ▶ Digitalisierungsprojekte
- ▶ Ausstellungen

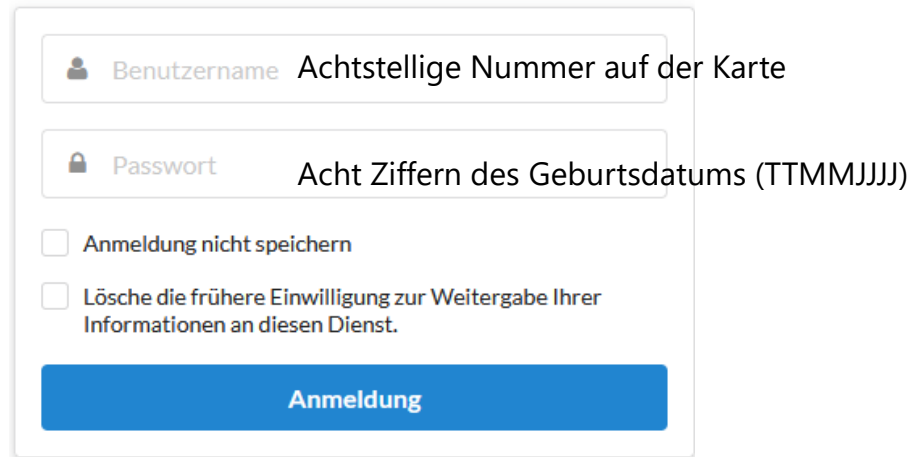


Das Ausleihkonto

Die Anmeldung erfolgt auf der Startseite des TRiCAT. Wählen Sie rechts oben „Anmelden“ und geben Sie die auf der Gästekarte angegebene UBT-Nummer achtstellig (Beispiel: 40012345) und das Passwort ein. Dieses ist voreingestellt mit Ihrem Geburtsdatum in der Form TTMMJJJJ. Beispiel: 01041990.



The screenshot shows the top navigation bar of the TRiCAT website. On the left is the TRiCAT logo with 'Universität Trier' underneath. The navigation menu includes links for HOMEPAGE, NEUE SUCHE, INDEXSUCHE, FERNLEIHE, HILFE, DBIS, and a dropdown menu. On the right side of the navigation bar, there are icons for a QR code, a location pin, and the 'Anmelden' button, followed by a 'Menü' dropdown. Below the navigation bar is a search bar with the placeholder text 'Alles durchsuchen'. To the right of the search bar is a 'Katalog' dropdown and a magnifying glass icon. Further right is a blue button labeled 'ERWEITERTE SUCHE'. A red arrow points to the 'Anmelden' button.



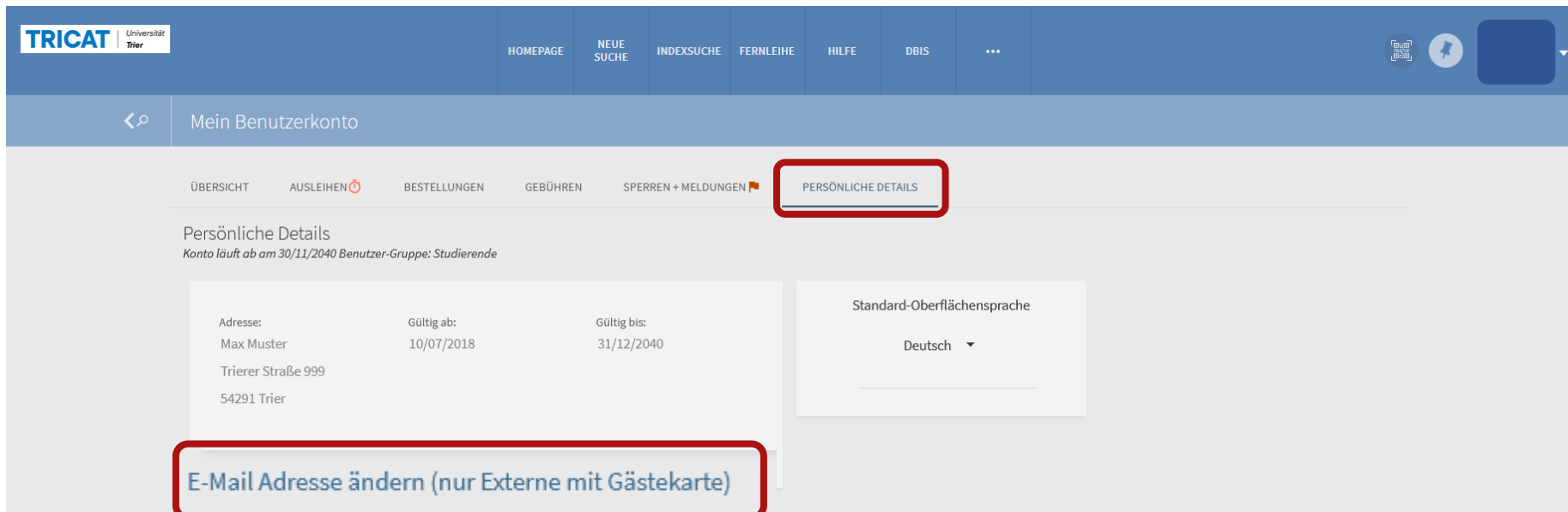
The login form overlay contains the following fields and options:

- Benutzername:** Achtstellige Nummer auf der Karte
- Passwort:** Acht Ziffern des Geburtsdatums (TTMMJJJJ)
- ☐ Anmeldung nicht speichern
- ☐ Lösche die frühere Einwilligung zur Weitergabe Ihrer Informationen an diesen Dienst.
- Anmeldung** (blue button)



Nach erfolgreicher Anmeldung können Sie Ihr Ausleihkonto einsehen und Vormerkungen für ausgeliehene Bücher durchführen.

Wollen Sie Ihr **Password** oder Ihre **Email-Adresse** für Benachrichtigungen durch die Bibliothek ändern, können Sie dies im Bereich „**Persönliche Informationen**“ durchführen. Adressenänderungen geben Sie bitte am Zentralschalter im Eingangsbereich an. Für Fragen rund um die Ausleihe können Sie sich an die Auskunft oder die Reklamationsstelle (reklamation@uni-trier.de) der Bibliothek wenden.



TRICAT | Universität Trier

HOMEPAGE NEUE SUCHE INDEXSUCHE FERNLEIHE HILFE DBIS ...

Mein Benutzerkonto

ÜBERSICHT AUSLEIHEN BESTELLUNGEN GEBÜHREN SPERREN + MELDUNGEN PERSÖNLICHE DETAILS


Persönliche Details
Konto läuft ab am 30/11/2040 Benutzer-Gruppe: Studierende

Adresse:	Gültig ab:	Gültig bis:
Max Muster	10/07/2018	31/12/2040
Trierer Straße 999		
54291 Trier		

Standard-Oberflächensprache
Deutsch ▼

E-Mail Adresse ändern (nur Externe mit Gästekarte)


Nutzen Sie unsere Tutorials auf der Seite „[Bibliothek entdecken](#)“ auf der Homepage der Universitätsbibliothek. Hier finden Sie Tipps zur Literatursuche im Suchportal TRiCAT sowie Informationen zum Ausleihkonto.

 UNIVERSITÄT
TRIER


[Bibliothek](#) [Suchen & Finden](#) [Bibliothek entdecken](#)

BIBLIOTHEK ENTDECKEN


Über 2,4 Mio Medien, mehr als 3 Fußballfelder Fläche, über 1300 Arbeitsplätze – wie funktioniert das alles? Wie finde ich mich hier zurecht? Kein Problem! An dieser Stelle bieten wir Ihnen verschiedene Möglichkeiten (in Audio, Video und Text), unsere Räume und Services kennenzulernen.




Wie finde ich Bücher in der Bibliothek?
(** How to find books in the library **)



Wie komme ich von der Signatur zum Buch?
(** How to use the shelf mark **)



Wie kann ich mich in meinem Bibliothekskonto anmelden, um Ausleihfristen, Vormerkungen, etc. einzusehen?
(** How to use the user account for library services **)



Wie suche ich E-Books und Zeitschriften im Suchportal TRiCAT?
(** How to find E-Books and E-Journals in TRiCAT **)

TOP-LINKS


- Reservierung Gruppenräume
- TRiCAT (Bibliothekskatalog)
- Datenbanken (DBIS)
- Elektronische Zeitschriften
- Digitale Bibliothek (DigiBib)
- OPUS (Publikationsserver)
- Digitalisierungsprojekte
- Ausstellungen
- Systemumstieg

Campus I

Mo. - Fr.	8 Uhr - 24 Uhr
Sa.	8 Uhr - 19 Uhr
So.	11 Uhr - 15 Uhr

Campus II

Mo. - Fr.	8 Uhr - 21 Uhr
Sa.	10 Uhr - 15 Uhr
So.	geschlossen





Zur ersten Orientierung in der Bibliothek können Sie Videos zu den Bereichen in der Bibliothek und dem Lesesaal F in der Zweigstelle auf Campus II ansehen.

Räumliche Orientierung in der Bibliothek (Video)

Zielgruppe: Studierende, Externe Nutzerinnen + Nutzer, Schülerinnen + Schüler

Lernen Sie die Bibliothek im Film kennen und wandern Sie virtuell durch die Lesesäle
[Hier geht es zur YouTube Playlist](#)



Film 1: Bibi und Thecus im Anflug auf die Bib: Warum die Bibliothekszentrale so zentral ist: Reinkommen, rauskommen, ausziehen, anziehen, ausleihen, zurückgeben, aufladen, bezahlen. [Video via Panopto ansehen](#) ([Alternative zu YouTube](#))



Film 2: Erste Schritte in der Bib – leicht gemacht! Antworten auf Fragen, Zeitungen für den Wissensdurst, PCs zum Recherchieren, zum Surfen, zum Lernen. [Video via Panopto ansehen](#) ([Alternative zu YouTube](#))



Film 3: Was Römer mit Scannern und Kellern zu tun haben: Wo ist Platz zum Nachschlagen, Lesen, Lernen und Entspannen alleine oder in der Gruppe? Wie erobere ich mir Lesestoff im Magazin? Wo kann ich professionelle Scans anfertigen? [Video via Panopto ansehen](#) ([Alternative zu YouTube](#))



Film 4: Wo ist Platz zum Nachschlagen, Lesen, Lernen und Entspannen alleine oder in der Gruppe? Wie erobere ich mir Lesestoff im Magazin? Wo kann ich professionelle Scans anfertigen? [Video via Panopto ansehen](#) ([Alternative zu YouTube](#))



Film 5: Von Gelb nach Blau und zurück – Orientierung mit Farben: In die bunte Welt der Fachlesesäle: Welche Literatur finde ich in Lesesaal B und C und was gibt es sonst noch Wissenswertes? [Video via Panopto ansehen](#) ([Alternative zu YouTube](#))



Film 6: Von Bib-Box bis Hieroglyphe: Entdeckungstour durch die Bib (Lesesaal A): Welche Fachliteratur finde ich in Lesesaal A und welche Besonderheiten gibt es zu entdecken? [Video via Panopto ansehen](#) ([Alternative zu YouTube](#))



Film 7: Bibliothek mit Aussicht: die gläserne Bib (Lesesaal D+E): Welche Fachliteratur finde ich in Lesesaal D und E und wo gibt es ruhige Plätze zum Denken? [Video via Panopto ansehen](#) ([Alternative zu YouTube](#))



Film 8: Lernen im Grünen: Flora, Fauna, Bits und Bytes (Lesesaal F): Gehen Sie mit Bibi und Thecus auf Expedition zu unserem zweiten Standort auf Campus II. Entdecken Sie große Karten, prächtige Atlanten und alles über die weite Welt der Informatik mit der passenden Literatur aus Lesesaal F. Und

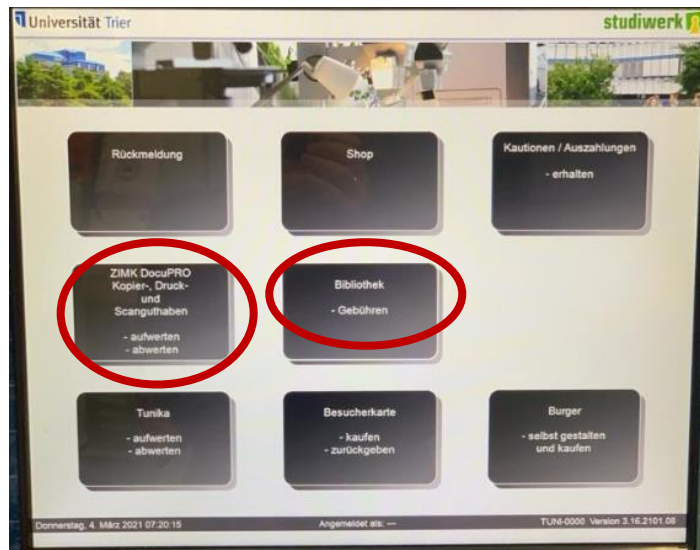
Bereiten Sie Ihren
Bibliotheksbesuch
schon von zuhause
aus vor!



[Zurück zur Übersicht](#)

3. Weitere Angebote: Kopieren, Scannen, Rara-Lesesaal

Am TUKAN-Automat können verschiedene Aktionen, z.B. das Aufladen des DocuPRO-Guthabens zum Kopieren oder das Aufladen der Geldkartenfunktion durchgeführt werden. Hier können auch Bibliotheksgebühren beglichen werden.



Alles kann bargeldlos mit
EC-Karte oder Gästekarte
erledigt werden!

Kopieren und Scannen in der Bibliothek

Das Kopieren ist mit Gästekarte und aufgeladenem DokuPRO-Guthaben an den Multifunktionsgeräten (MFG) in den Lesesälen der Bibliothek möglich.

Die Nutzung der Scanner in den Lesesälen ist für externe Kunden möglich. Dort sind Geräte aufgestellt, die ohne ZIMK-Kennung verwendet werden können. Die Scans können auf das Smartphone, Tablet oder einen USB-Stick übertragen werden.

Sie können mit den meisten mobilen Endgeräten scannen. Für iOS- und Android-Geräte finden Sie in den App Stores diverse freie Scanner-Apps.



Weitere Informationen über A-Z
→ [Kopiergeräte](#), [Scanner](#)
und [Scan-Tent](#)



Nutzung des Rara-Lesesaals

Der Rara-Lesesaal im Erdgeschoss der Bibliothekszentrale ist für die Nutzung von älterer und schützenswerter Literatur vorgesehen. Der Zugang ist durch Anmeldung am Zentralschalter möglich.

Die einzusehenden Werke müssen zuvor über den TRiCAT bestellt werden (vgl. Vormerkung) und stehen dann am nächsten Werktag am Zentralschalter zur Verfügung. Gegen Vorlage der Gästekarte können sie im Rara-Lesesaal eingesehen werden.

[Weitere
Informationen über
A-Z → Rara](#)



[Zurück zur Übersicht](#)

4. Nutzung der Online-Angebote für externe Kunden



Außer gedruckter Literatur möchte ich auch elektronische Angebote nutzen. Ist dies mit der Gästekarte möglich?

Ja, jedoch nur innerhalb der Bibliothek und mit eingeschränkten Funktionen ...




Das Angebot an Datenbanken für externe Nutzer ist aus lizenzrechtlichen Gründen eingeschränkt.

An den öffentlich zugänglichen PCs in den Lesesälen der Bibliothek ist es möglich, sich als **Gästekarteninhaber mit Benutzernummer und Passwort anzumelden** und folgende Angebote vor Ort zu nutzen:

- E-Books (im TRiCAT und über DBIS → Sammlungen)
- E-Zeitschriften (über die Elektronische Zeitschriftenbibliothek (EZB))
- Datenbanken (DBIS)

Wenden Sie sich gerne an die Auskunft im Erdgeschoss der Bibliothekszentrale.



TOP-LINKS

- ▶ Reservierung Gruppenräume
- ▶ TRiCAT (Bibliothekskatalog)
- ▶ Datenbanken (DBIS)
- ▶ Elektronische Zeitschriften
- ▶ Digitale Bibliothek (DigiBib)
- ▶ OPUS (Publikationsserver)
- ▶ Digitalisierungsprojekte
- ▶ Corona-Informationen

Neben unseren Angeboten an Online Ressourcen kann man auch kostenlos Zugriff auf einige E-Medien der **ZB MED** erlangen. Besonders interessant ist dieses Angebot für die Fächer Medizin und Raum- und Umweltwissenschaften.

Fernzugriff kostenlos beantragen:


<https://www.zbmed.de/researchieren/e-books-und-e-journals/fernzugriff/>

Livivo – das Suchportal der ZB MED:


<https://www.livivo.de/>




Auf [Bibliothek entdecken](#) sind Tutorials zur Nutzung von E-Books, E-Zeitschriften, der Aufsatzdatenbank und dem Datenbankinfosystem DBIS abrufbar. Beachten Sie dabei die Hinweise auf die Nutzung am **Campus!**



Wie suche ich **E-Books und Zeitschriften** im Suchportal TRiCAT?




Wozu kann ich die **Aufsatzdatenbank** im TRiCAT nutzen?

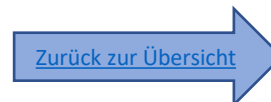


Was ist das Datenbankinfosystem **DBIS**?

Ausführliche Informationen zu unseren Angeboten finden Sie hier:



Das Suchportal „TRiCAT“ – Einführung in die Suche und Kontoinformation



5. Online-Fernleihe mit der Gästekarte

Für Literatur, die nicht in der Universitätsbibliothek vorhanden ist, kann eine Fernleihe über die **Digitale Bibliothek (DigiBib)** durchgeführt werden. Für externe Bibliotheksbenutzer beträgt die Gebühr 3 Euro pro Bestellung. Es können Bücher oder auch Abschnitte aus Büchern in Kopie bestellt werden. Die Fernleihe kann an den öffentlich zugänglichen PCs in den Lesesälen der Bibliothek oder auch von zuhause aus durchgeführt werden. Auf der Homepage der Bibliothek finden Sie den Zugang entweder über die TOP-LINKS bei „Digitale Bibliothek“ oder **Suchen & Finden** und „Dokumentenlieferung“.

ÜBER UNS A - Z **SUCHEN & FINDEN** ARBEITEN & LERNEN FORSCHEN & PUBLIZIEREN



Suchen & Finden x

Bibliothek entdecken

Digitale Bibliothek (DigiBib)

Datenbanken (DBIS) >

Elektronische Zeitschriften (EZB) >

Dokumentenlieferung >

Andere Bibliothekskataloge >

Suchhilfen und Datenbanken >

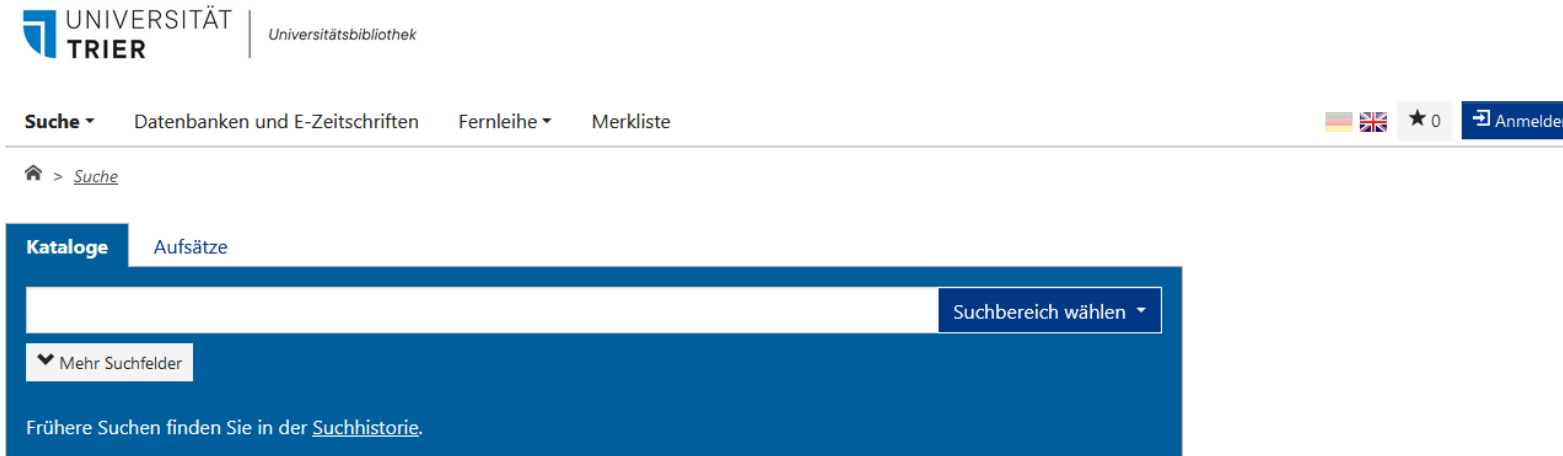
ATALOGSUCHE

TOP-LINKS

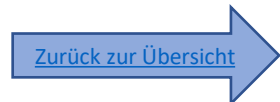
- ▶ Reservierung Gruppenräume
- ▶ TRiCAT (Bibliothekskatalog)
- ▶ Datenbanken (DBIS)
- ▶ Elektronische Zeitschriften
- ▶ Digitale Bibliothek (DigiBib)**
- ▶ OPUS (Publikationsserver)

5. Online-Fernleihe mit der Gästekarte

Für die Anmeldung zur Online-Fernleihe benötigen Sie Ihre Benutzernummer und Ihr Passwort. Für weitere Informationen wählen Sie auf der Homepage der Bibliothek unter **A-Z** „Fernleihe“ aus oder nutzen Sie das Tutorial „Wie kann ich Medien aus anderen Bibliotheken bestellen?“ unter [Bibliothek entdecken](#) auf der Homepage der UB. Für weitere Fragen wenden Sie sich an die Auskunft im Erdgeschoss der Bibliothekszentrale.



The screenshot shows the library website header with the University of Trier logo and 'Universitätsbibliothek' text. A navigation bar includes links for 'Suche', 'Datenbanken und E-Zeitschriften', 'Fernleihe', and 'Merkliste'. On the right, there are flags for Germany and the UK, a star icon with '0', and an 'Anmelden' button. Below the navigation bar, a breadcrumb trail shows 'Home > Suche'. The main search area has a blue header with 'Kataloge' and 'Aufsätze' tabs. A search input field is present with a 'Suchbereich wählen' dropdown. Below the input field is a 'Mehr Suchfelder' button. At the bottom of the search area, a link says 'Frühere Suchen finden Sie in der Suchhistorie.'





Für die externen
Nutzergruppen gibt es
weitere Besonderheiten,
auf die wir kurz
hinweisen möchten.

Hier die
wichtigsten
Unterschiede!

Informationen für Gasthörer und Seniorenstudierende

Über den *Campus der Generationen* erhalten Sie Informationen zu Ihren Studienmöglichkeiten.

Zur Ausleihe von Literatur und für die Online-Fernleihe beantragen Sie bitte eine Gästekarte.

Zusätzlich erhalten Sie die Möglichkeit zur Nutzung der PC-Pools der Universität mit Ihrer Kennung vom ZIMK.

Die Bezahlung von Kopien ist mit der Gästekarte nach vorheriger Aufladung des DocuPRO-Guthabens am TUKAN-Automat möglich.

Beachten Sie für das Kopieren auch die Hinweise auf den Seiten des ZIMK:

(<https://www.uni-trier.de/universitaet/wichtige-anlaufstellen/zimk/home>).



[Zurück zur Übersicht](#)

Informationen für Schülerinnen und Schüler, Auszubildende

Der Besuch von Schulklassen und auch die Nutzung der Bibliothek durch Schülerinnen und Schüler zum Lernen und Ausleihen sind uns sehr willkommen.
Zum Lernen sind die Arbeitsplätze innerhalb der Bibliothek für alle interessierten Nutzer frei zugänglich.

Wollen Sie darüber hinaus auch Medien ausleihen oder Fernleihen tätigen, können Sie die Gästekarte zu einem ermäßigten Preis in der Bibliothek beantragen. Dies gilt ebenfalls für Auszubildende.

Beachten Sie, dass minderjährige Personen zusätzlich eine Einverständniserklärung eines gesetzlichen Vertreters benötigen und eine Gästekarte ab 16 Jahren ausgestellt werden kann.

Für die Anmeldung eines Besuchs von Lehrpersonen mit einer Schulklasse nutzen Sie das Anmeldeformular auf der A-Z-Seite „[Schülerführungen](#)“.

Zur Vorbereitung des Bibliotheksbesuchs bieten sich die Videos und Tutorials auf der Seite [Bibliothek entdecken](#) an.



Informationen für Studierende anderer Hochschulen

Sie können die Bibliothek gerne als Lernraum nutzen. Eine Ausleihe der Bestände und auch die Online-Fernleihe sind nach Erstellung einer Gästekarte möglich.

Als Studierende erhalten sie die Gästekarte zu einem vergünstigten Preis.

Zusätzlich besteht die Möglichkeit, sich über **eduroam** in das WLAN der Universität Trier einzuwählen und dadurch das Internet nutzen zu können. Melden Sie sich mit Ihrer Email-Adresse und dem Passwort Ihrer **Heimathochschule** an und nutzen Sie das Angebot an Datenbanken Ihrer Hochschule von hier aus.



Mehr zu eduroam auf
den Seiten des [ZIMK](#)

[Zurück zur Übersicht](#)

Die Visitor-Card



Ich nutze die Bestände der Bibliothek nur vor Ort, möchte aber kopieren. Ist das möglich?



Sie können die „Besucherkarte“ des Studierendenwerks am TUKAN-Automat in der Bibliothekszentrale zum Preis von 20 Euro erwerben.

Diese berechtigt zur Nutzung der frei zugänglichen MFG-Geräte in der Universität und verfügt über eine Bezahlungsfunktion für Mensa und Cafeteria. **Eine Ausleihe von Medien ist damit nicht möglich.**

[Zurück zur Übersicht](#)

Wer hilft mir weiter?

Bei Fragen können Sie unsere **Auskunft** erreichen:

- telefonisch unter 0651/ 201-2420
- per Mail unter: auskunft@uni-trier.de
- im Chat „LiveSupport Online“
auf der Homepage der Bibliothek:
<https://www.uni-trier.de/bibliothek>

Oder fragen Sie uns persönlich vor Ort.

