

# Arbeiten mit **STUD.IP**<sup>®</sup>

# Zugriff auf Stud.IP über die Webseite der Universität



The screenshot shows the homepage of the University of Trier. At the top left is the university logo and name. To the right, it says "FEIERT 50 JAHRE!". Further right are language links "EN FR" and a search bar labeled "Suche". Below this is a navigation bar with links: "UNIVERSITÄT", "STUDIUM", "FACHBEREICHE", "FORSCHUNG", "LEHRE", "INTERNATIONAL", and "INFOS FÜR...". The main content area features a large photograph of a modern university building with a glass facade and a central courtyard. Overlaid on the bottom of the photo is the text "Digitaler Infotag für SchülerInnen" and a smaller line "Am 1. Oktober 2020 von zu Hause aus über Studiengänge an der Uni Trier informieren". At the bottom of the page is a horizontal menu of icons with labels: "PORTA", "Stud.IP" (circled in red), "E-Mail", "Bibliothek", "IT-Services", "Fächer", "News", "Kalender", "Mensa", "Sport", "Sicherheit", "Stellen", "Shop", and "Anfahrt".

Universität Trier

FEIERT 50 JAHRE!

EN FR Suche

UNIVERSITÄT STUDIUM FACHBEREICHE FORSCHUNG LEHRE INTERNATIONAL INFOS FÜR...


**Digitaler Infotag für SchülerInnen**

Am 1. Oktober 2020 von zu Hause aus über Studiengänge an der Uni Trier informieren

PORTA Stud.IP E-Mail Bibliothek IT-Services Fächer News Kalender Mensa Sport Sicherheit Stellen Shop Anfahrt

# 1. Öffnen und Einloggen bei Stud.IP

Zuerst loggen Sie sich mit den von der Universität erhaltenen Anmeldeinformationen ein.  
(ZIMK ID und Passwort).



Universität Trier

STUD.IP

Herzlich willkommen!

Benutzername:

Passwort:

☐ Anmelden

[Passwort vergessen](#)

Stud.IP Impressum Datenschutz



## 2. Startseite

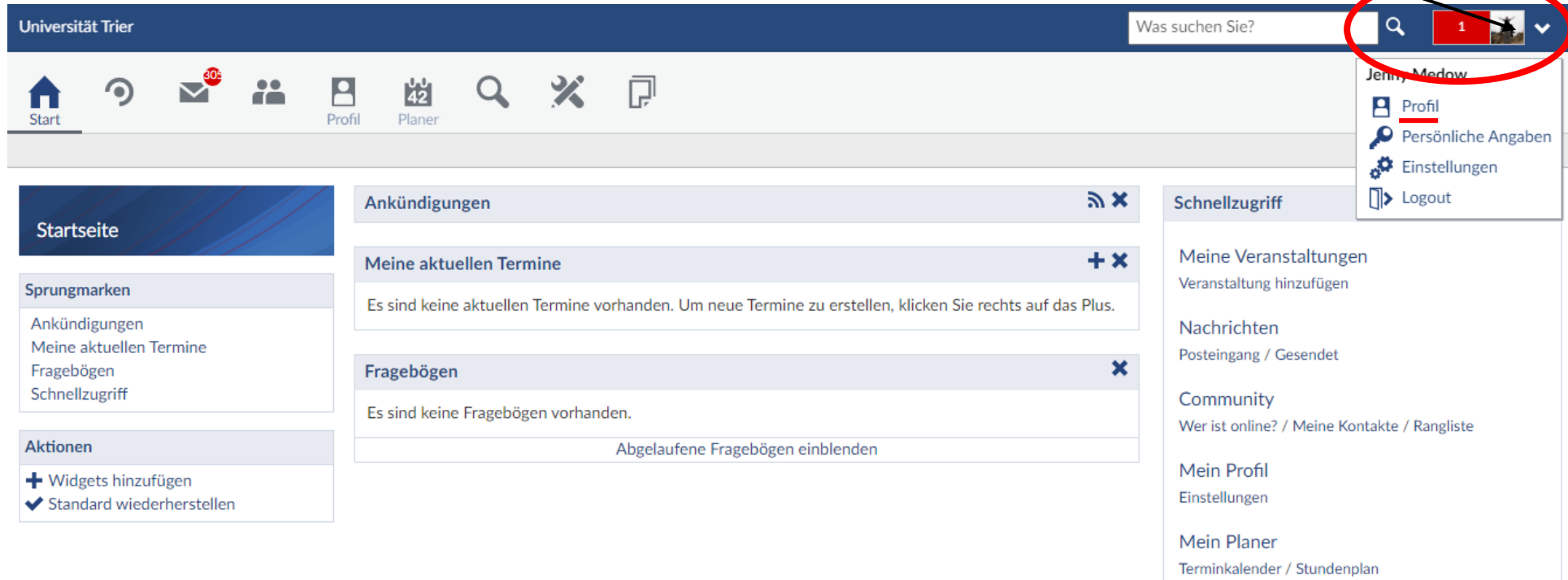
Auf der Startseite von Stud.IP Erhalten Sie u.a. Informationen zu Ankündigungen und aktuellen Terminen.



The screenshot displays the Stud.IP user interface. At the top, a navigation bar contains several icons. The first icon, a house labeled 'Start', is circled in red, and an arrow points to it from the text above. To the right of the navigation bar is the 'STUD.IP' logo. Below the navigation bar, the main content area is organized into three columns. The left column features a 'Startseite' header, a 'Sprungmarken' (Shortcuts) section with links to 'Ankündigungen', 'Meine aktuellen Termine', 'Fragebögen', and 'Schnellzugriff', and an 'Aktionen' (Actions) section with options to '+ Widgets hinzufügen' and '✓ Standard wiederherstellen'. The middle column contains three main sections: 'Ankündigungen' (Announcements), 'Meine aktuellen Termine' (My current events), and 'Fragebögen' (Questionnaires). Each of these sections has a sub-header and a message indicating that there are currently no items. The right column is titled 'Schnellzugriff' (Quick access) and lists several links: 'Meine Veranstaltungen' (My events), 'Nachrichten' (Messages), 'Community', 'Mein Profil' (My profile), and 'Mein Planer' (My planner).

## 3. Mein Profil

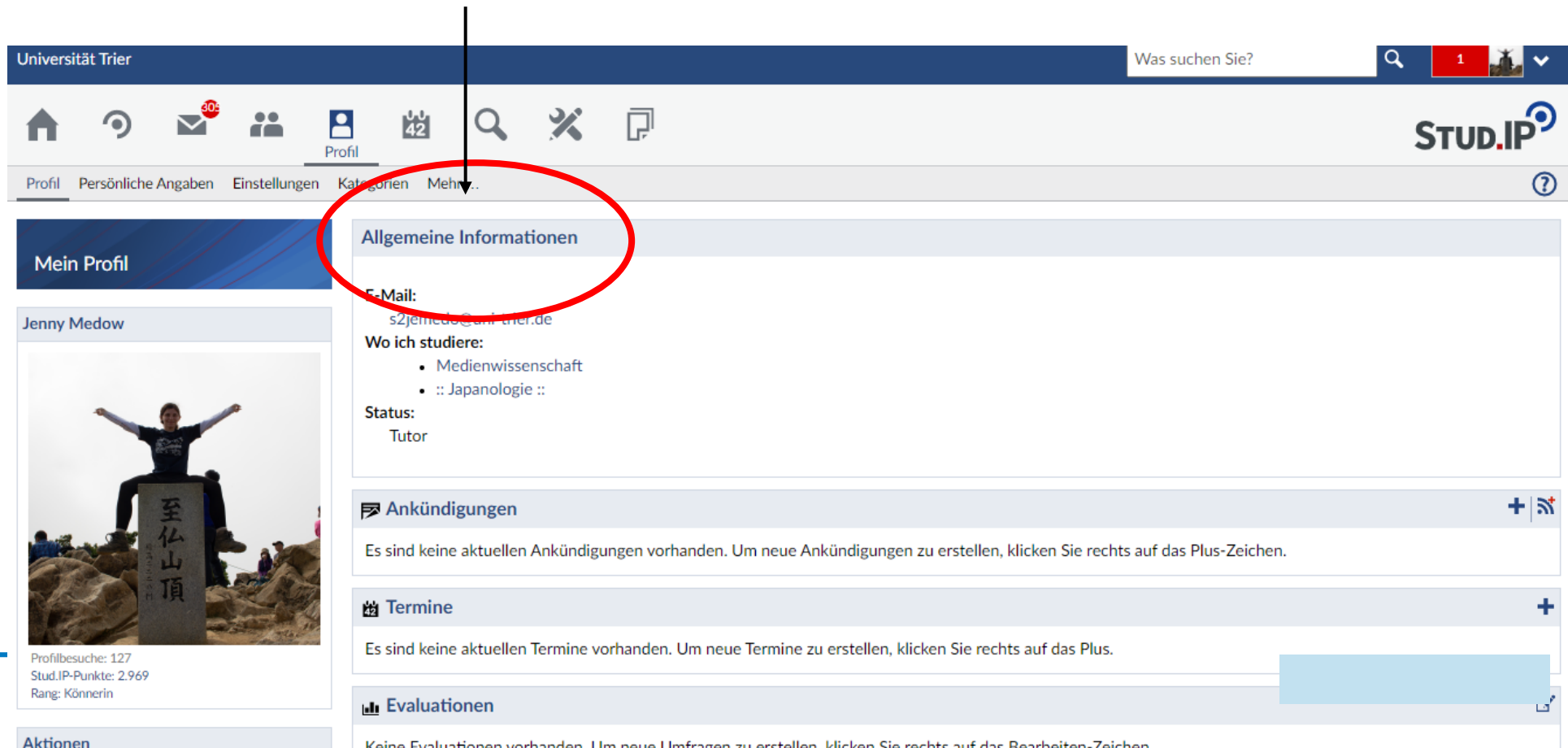
Klicken Sie auf dieses Feld um Ihr persönliches Benutzerprofil aufzurufen. Hier können Sie persönliche Informationen und Einstellungen verwalten, Zugriff auf Ihre Dokumente erhalten oder sich aus dem System ausloggen.



The screenshot displays the University of Trier portal interface. At the top, a dark blue header bar contains the university's name on the left, a search bar in the center, and a user profile icon on the right. The profile icon is circled in red, with a red arrow pointing to it from the text above. A dropdown menu is open below the profile icon, listing options: 'Jenny Meadow', 'Profil', 'Persönliche Angaben', 'Einstellungen', and 'Logout'. The 'Profil' option is highlighted with a red underline. Below the header, a navigation bar features icons for 'Start', 'Profil', 'Planer', and others. The main content area is divided into sections: 'Startseite' with 'Sprungmarken' (Ankündigungen, Meine aktuellen Termine, Fragebögen, Schnellzugriff) and 'Aktionen' (+ Widgets hinzufügen, ✓ Standard wiederherstellen); 'Ankündigungen'; 'Meine aktuellen Termine' (Es sind keine aktuellen Termine vorhanden. Um neue Termine zu erstellen, klicken Sie rechts auf das Plus.); 'Fragebögen' (Es sind keine Fragebögen vorhanden. Abgelaufene Fragebögen einblenden); and 'Schnellzugriff' (Meine Veranstaltungen, Nachrichten, Community, Mein Profil, Mein Planer).

## 3.1 Mein Profil

Hier finden Sie allgemeine Informationen zu Ihrem Profil. Sie können außerdem ein Foto oder auch eine kleine Beschreibung zu Ihrer Person hinzufügen.  
**Stud.IP.** Nutzer können die Profile anderer Nutzer einsehen.



Universitt Trier

Was suchen Sie?


STUD.IP

Profil

Profil Persnliche Angaben Einstellungen Kategorien Mehr

### Mein Profil

Jenny Medow



Profilbesuche: 127  
Stud.IP-Punkte: 2.969  
Rang: Knnerin

#### Allgemeine Informationen

E-Mail:  
s2jemedow@uni-trier.de

Wo ich studiere:

- Medienwissenschaft
- :: Japanologie ::

Status:  
Tutor

#### Ankndigungen

Es sind keine aktuellen Ankndigungen vorhanden. Um neue Ankndigungen zu erstellen, klicken Sie rechts auf das Plus-Zeichen.

#### Termine

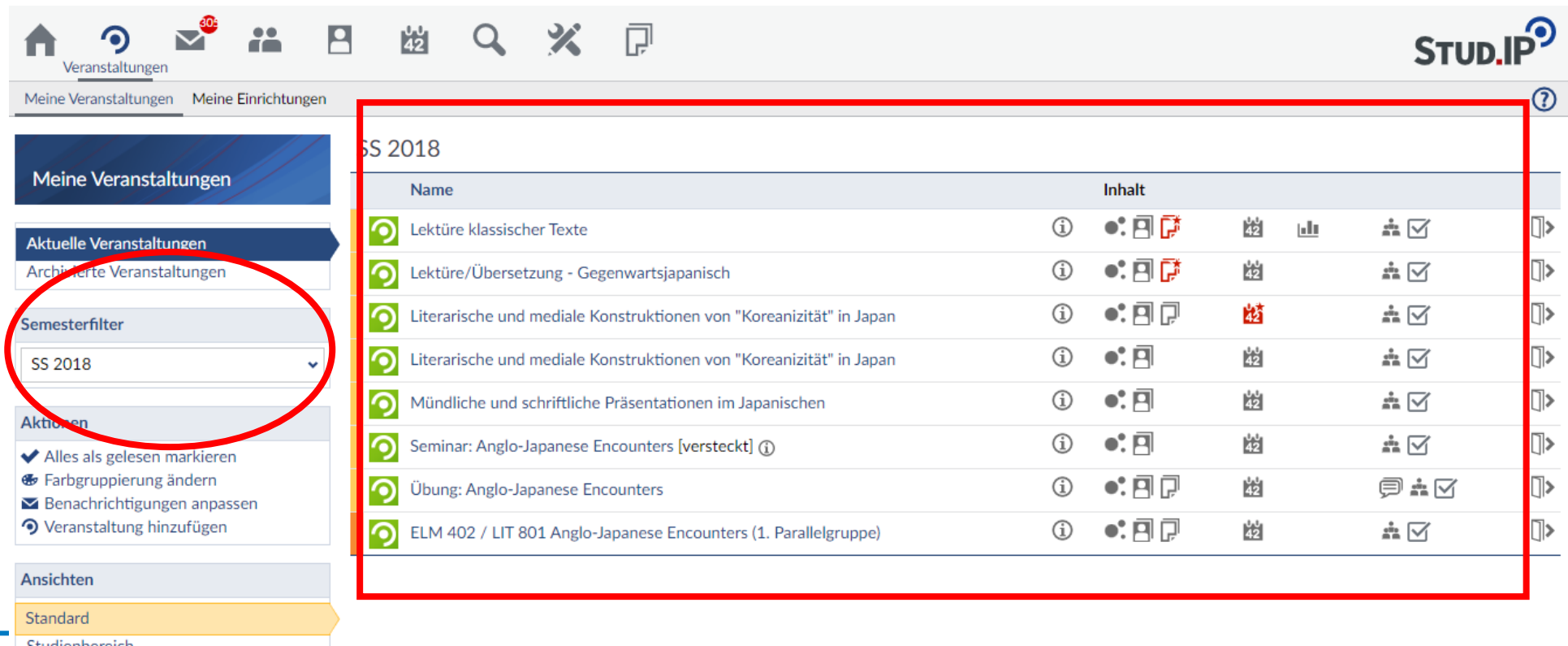
Es sind keine aktuellen Termine vorhanden. Um neue Termine zu erstellen, klicken Sie rechts auf das Plus.

#### Evaluationen

Keine Evaluationen vorhanden. Um neue Umfragen zu erstellen, klicken Sie rechts auf das Bearbeiten-Zeichen.

## 4. Veranstaltungen: Meine Veranstaltungen

- Wenn Sie auf "Meine Veranstaltungen" klicken können Sie alle von PORTA in Stud.IP importierten Veranstaltungen sehen. Nachdem Sie sich für Veranstaltungen über PORTA angemeldet haben sollten die Kurse nach kurzer Zeit hier erscheinen. Es werden nur die Veranstaltungen des aktuellen Semesters angezeigt. (Das Semester kann links unter dem Feld „Semesterfilter“ geändert werden)



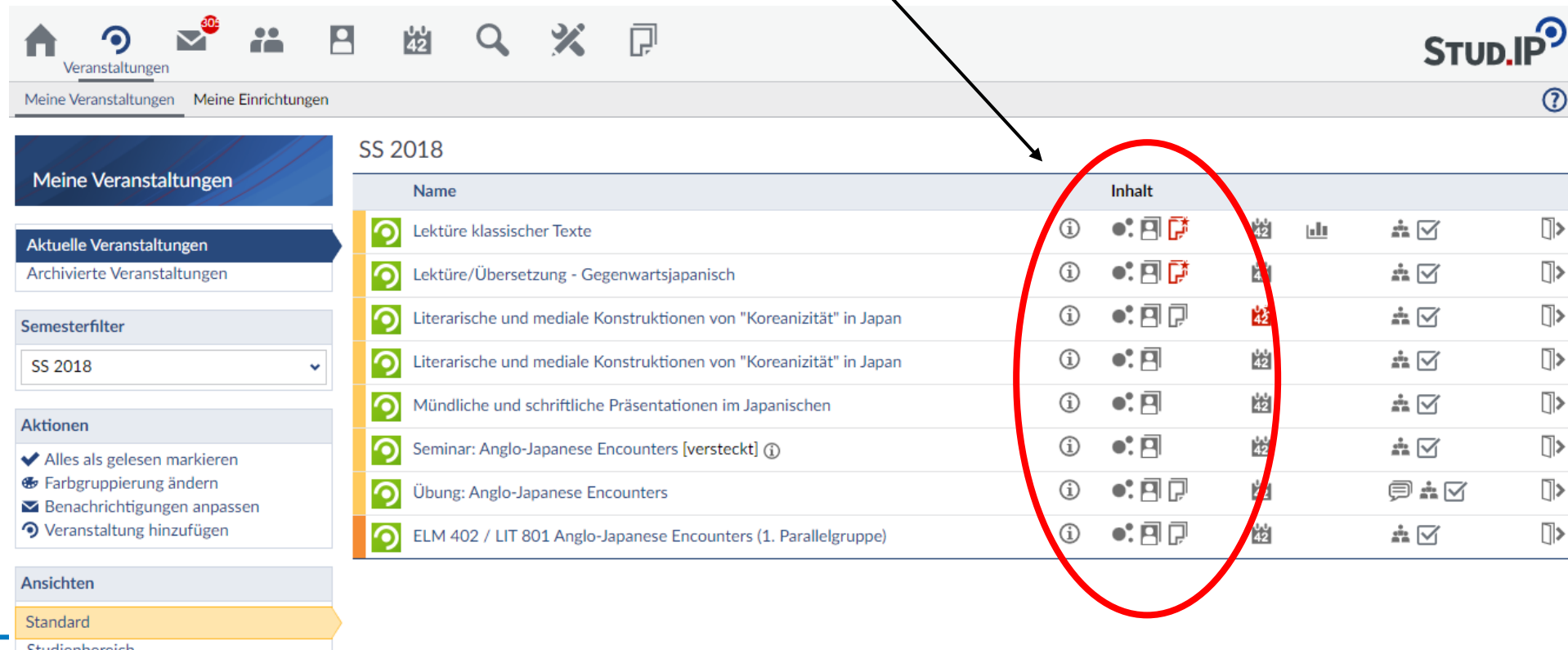
The screenshot shows the Stud.IP interface for 'Meine Veranstaltungen' (My Events) for the summer semester 2018 (SS 2018). The sidebar on the left contains navigation links and filters. The main table lists various events with their names, content, and associated icons.

**Semesterfilter:** SS 2018

Name	Inhalt
Lektüre klassischer Texte	[Icons: info, group, document, calendar, bar chart, people, checkmark]
Lektüre/Übersetzung - Gegenwartsjapanisch	[Icons: info, group, document, calendar, bar chart, people, checkmark]
Literarische und mediale Konstruktionen von "Koreanizität" in Japan	[Icons: info, group, document, calendar, bar chart, people, checkmark]
Literarische und mediale Konstruktionen von "Koreanizität" in Japan	[Icons: info, group, document, calendar, bar chart, people, checkmark]
Mündliche und schriftliche Präsentationen im Japanischen	[Icons: info, group, document, calendar, bar chart, people, checkmark]
Seminar: Anglo-Japanese Encounters [versteckt]	[Icons: info, group, document, calendar, bar chart, people, checkmark]
Übung: Anglo-Japanese Encounters	[Icons: info, group, document, calendar, bar chart, people, checkmark]
ELM 402 / LIT 801 Anglo-Japanese Encounters (1. Parallelgruppe)	[Icons: info, group, document, calendar, bar chart, people, checkmark]

## 4. Veranstaltungen: Meine Veranstaltungen

- Für mehr Informationen zu den einzelnen Kursen können Sie entweder direkt auf die Veranstaltung klicken oder auf einen der Buttons rechts des Veranstaltungsnamens. Wenn Inhalte geändert wurden werden die jeweiligen Buttons in rot angezeigt.



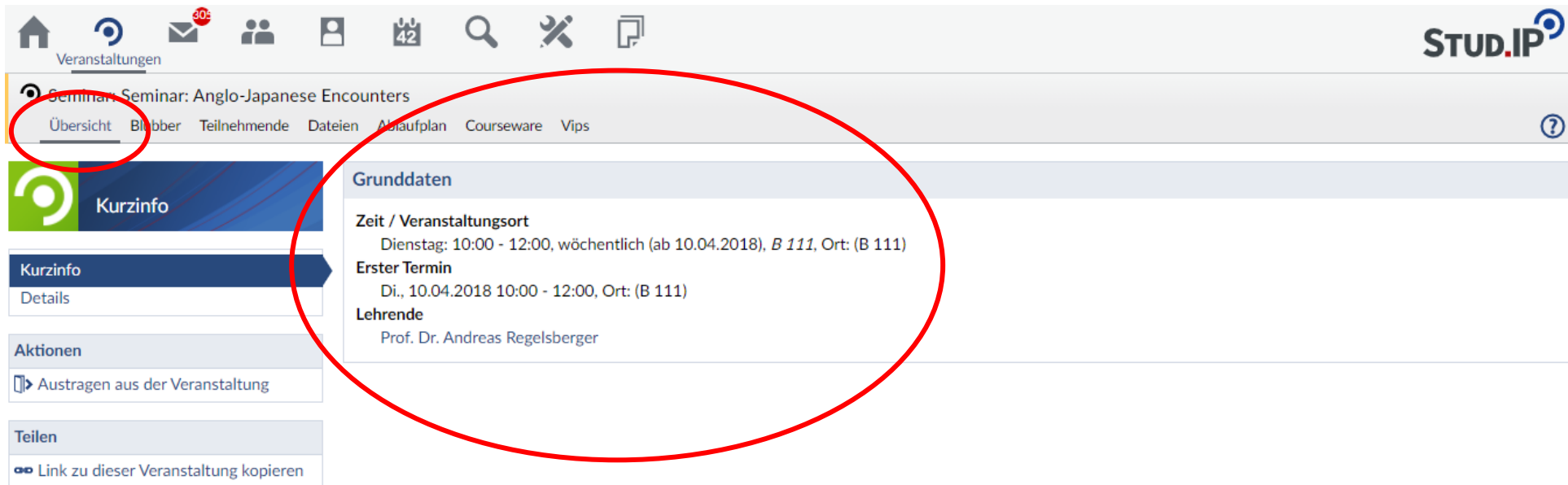
The screenshot shows the Stud.IP interface for 'Meine Veranstaltungen' (My Events) for the semester 'SS 2018'. The left sidebar contains navigation options like 'Aktuelle Veranstaltungen', 'Archivierte Veranstaltungen', 'Semesterfilter' (set to 'SS 2018'), 'Aktionen' (actions), and 'Ansichten' (views). The main table lists events with columns for 'Name' and 'Inhalt'. The 'Inhalt' column is circled in red, and a black arrow points from the text above to it. The 'Inhalt' column contains icons for information (i), content (document), and updates (calendar with red '42').

Name	Inhalt
Lektüre klassischer Texte	[i] [document] [calendar with red 42]
Lektüre/Übersetzung - Gegenwartsjapanisch	[i] [document] [calendar with red 42]
Literarische und mediale Konstruktionen von "Koreanizität" in Japan	[i] [document] [calendar with red 42]
Literarische und mediale Konstruktionen von "Koreanizität" in Japan	[i] [document] [calendar with red 42]
Mündliche und schriftliche Präsentationen im Japanischen	[i] [document] [calendar with red 42]
Seminar: Anglo-Japanese Encounters [versteckt] (i)	[i] [document] [calendar with red 42]
Übung: Anglo-Japanese Encounters	[i] [document] [calendar with red 42]
ELM 402 / LIT 801 Anglo-Japanese Encounters (1. Parallelgruppe)	[i] [document] [calendar with red 42]



## 4.1 Veranstaltungen: Überblick

Wenn Sie auf die Veranstaltung geklickt haben erhalten Sie unter der Seite "Überblick" Informationen zu Ort, Dozent\*in, Datum und Zeit der Veranstaltung.



The screenshot displays the STUD.IP interface for a seminar. The top navigation bar includes icons for home, search, notifications, users, profile, calendar, and a search icon. The main header shows the seminar title "Seminar: Anglo-Japanese Encounters" and a sub-header with tabs: "Überblick", "Blubber", "Teilnehmende", "Dateien", "Ablaufplan", "Courseware", and "Vips". The "Überblick" tab is selected and circled in red. Below the tabs, the "Grunddaten" (Basic Data) section is highlighted with a red circle. It contains the following information:

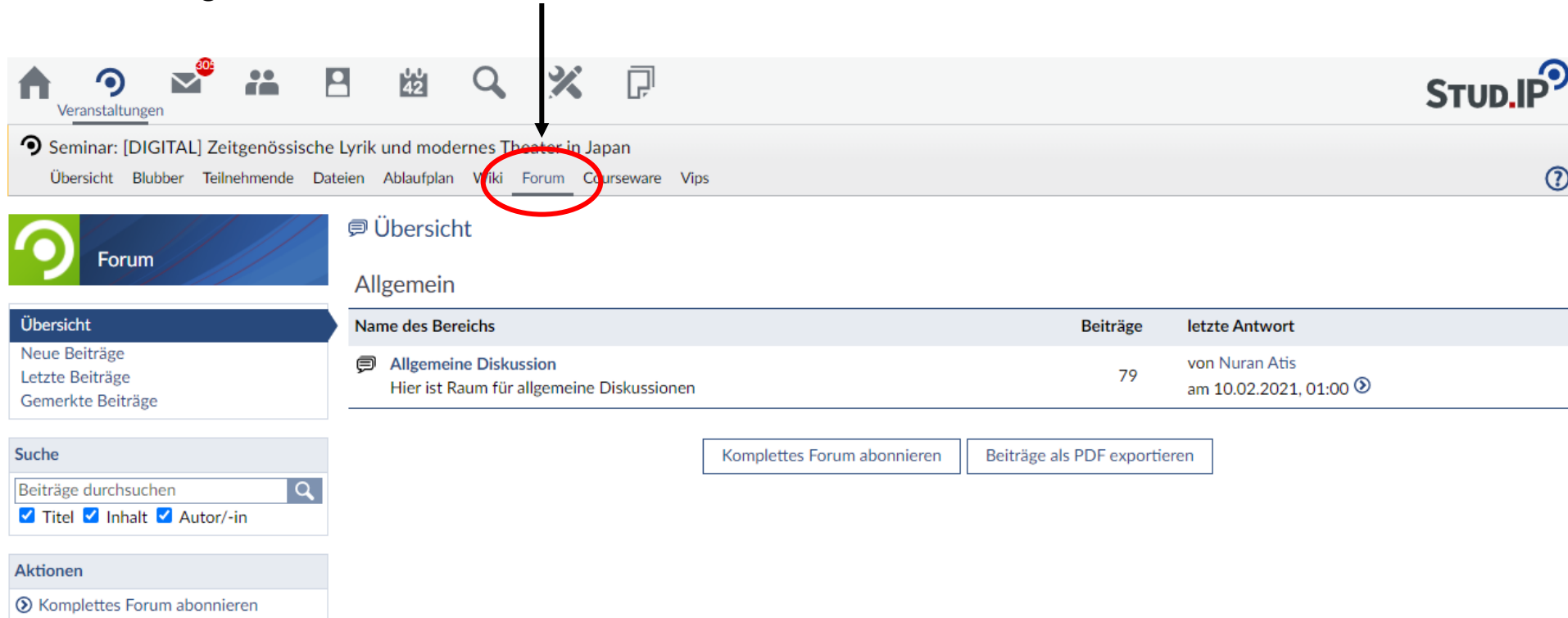
- Zeit / Veranstaltungsort:** Dienstag: 10:00 - 12:00, wöchentlich (ab 10.04.2018), B 111, Ort: (B 111)
- Erster Termin:** Di., 10.04.2018 10:00 - 12:00, Ort: (B 111)
- Lehrende:** Prof. Dr. Andreas Regelsberger

On the left side, there is a sidebar with a "Kurzinfo" (Quick Info) section, a "Details" link, and an "Aktionen" (Actions) section with a button "Austragen aus der Veranstaltung". At the bottom, there is a "Teilen" (Share) section with a link "Link zu dieser Veranstaltung kopieren".



## 4.2 Veranstaltungen: Forum

Klicken Sie auf den Button "Forum" um die Forumsplattform der Veranstaltung einzusehen. (wenn vorhanden)

Das Forum wird in einigen Veranstaltungen genutzt um Themen zu diskutieren und Fragen zu stellen.



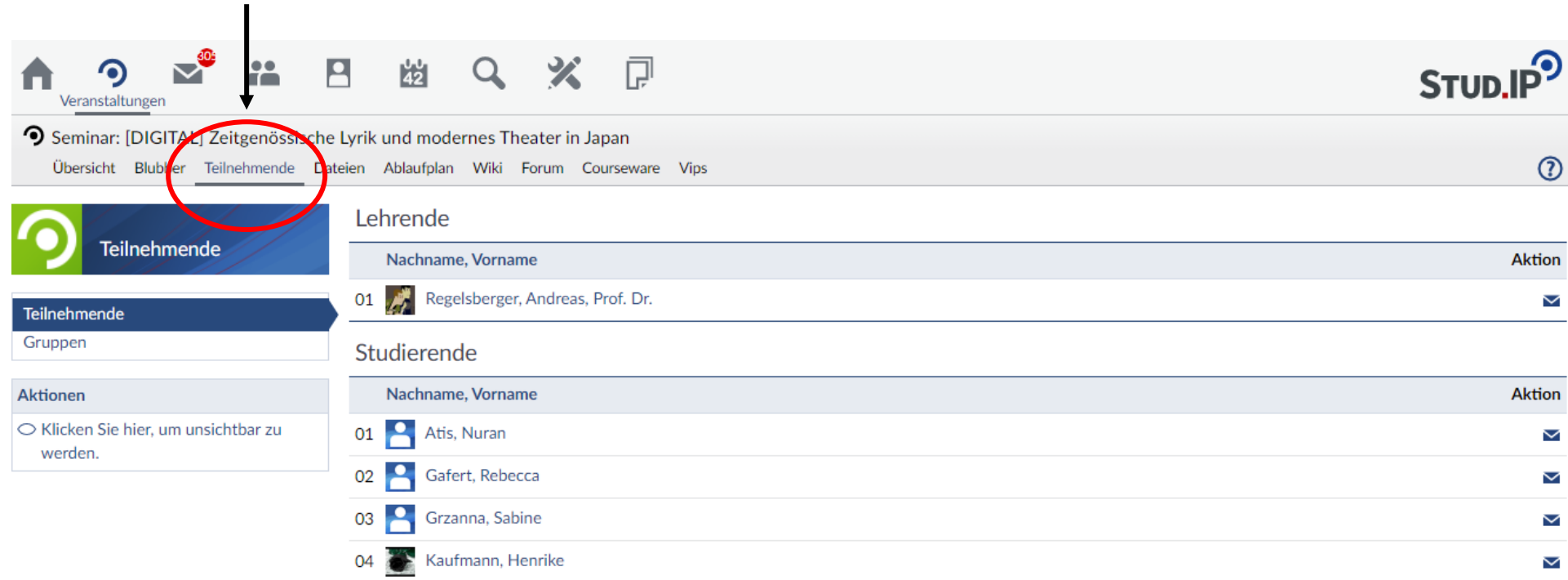
The screenshot shows the STUD.IP interface for a seminar titled "Seminar: [DIGITAL] Zeitgenössische Lyrik und modernes Theater in Japan". The navigation bar includes links for "Übersicht", "Blubber", "Teilnehmende", "Dateien", "Ablaufplan", "Wiki", "Forum", "Courseware", and "Vips". The "Forum" link is circled in red. Below the navigation bar, the "Forum" section is displayed with a "Übersicht" (Overview) tab selected. The forum is titled "Allgemein" (General). A table lists the forum topics:

Name des Bereichs	Beiträge	letzte Antwort
 Allgemeine Diskussion Hier ist Raum für allgemeine Diskussionen	79	von Nuran Atis am 10.02.2021, 01:00 



Below the table, there are two buttons: "Komplettes Forum abonnieren" and "Beiträge als PDF exportieren". On the left side, there is a search bar labeled "Suche" with the text "Beiträge durchsuchen" and a search icon. Below the search bar, there are three checkboxes: "Titel", "Inhalt", and "Autor/-in", all of which are checked. At the bottom left, there is a section labeled "Aktionen" with a button "Komplettes Forum abonnieren".

## 4.3 Veranstaltungen: Teilnehmer









Der Button "Teilnehmer" führt Sie zu einer Übersicht zu allen an dieser Veranstaltungen teilnehmenden Student\*innen und Dozent\*innen. Das kann sehr hilfreich sein um Kontakt aufzunehmen.



The screenshot shows the STUD.IP interface for a seminar. The top navigation bar includes icons for home, events, messages, participants, profile, calendar, search, settings, and documents. The 'Teilnehmer' icon (two people) is circled in red, with an arrow pointing to it from the text above. Below the navigation bar, the seminar title 'Seminar: [DIGITAL] Zeitgenössische Lyrik und modernes Theater in Japan' is displayed, followed by tabs for 'Übersicht', 'Blubber', 'Teilnehmende', 'Dateien', 'Ablaufplan', 'Wiki', 'Forum', 'Courseware', and 'Vips'. The 'Teilnehmende' tab is active. On the left sidebar, there is a 'Teilnehmende' button and a 'Teilnehmende Gruppen' button. Below the sidebar, there is a section for 'Aktionen' with a link to 'Klicken Sie hier, um unsichtbar zu werden.' The main content area is divided into two sections: 'Lehrende' (Instructors) and 'Studierende' (Students). Each section has a table with columns for 'Nachname, Vorname' and 'Aktion'.

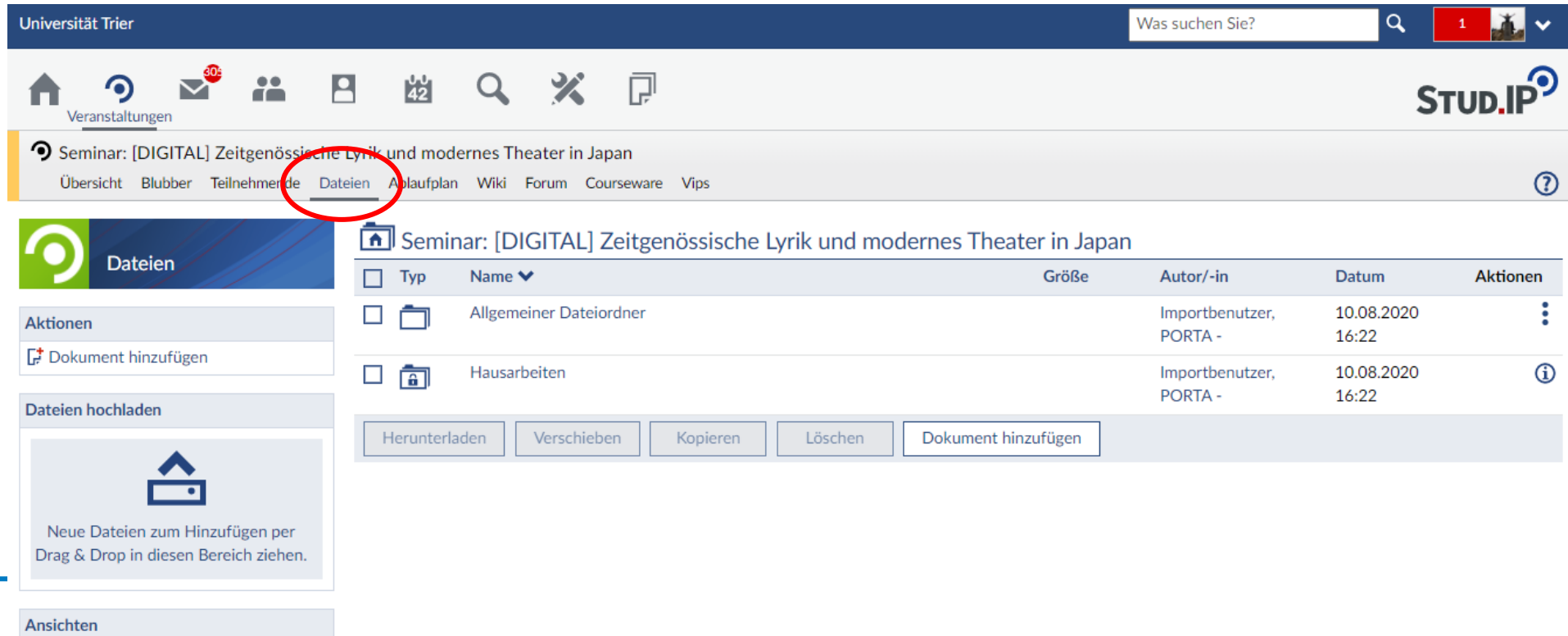
Lehrende		Aktion
	Nachname, Vorname	
01	 Regelsberger, Andreas, Prof. Dr.	

Studierende		Aktion
	Nachname, Vorname	
01	 Atis, Nuran	
02	 Gafert, Rebecca	
03	 Grzanna, Sabine	
04	 Kaufmann, Henrike	

## 4.4.1 Veranstaltungen: Dateien

Wenn Sie auf "Dateien" klicken können Sie alle Dateien einsehen die von Dozent\*in oder anderen Studierenden hochgeladen wurden. Bitte überprüfen Sie regelmäßig, ob neue Dokumente oder Informationen hochgeladen wurden. Neue Dateien sind in rot markiert.



Universität Trier

Was suchen Sie?

STUD.IP

Veranstaltungen

Seminar: [DIGITAL] Zeitgenössische Lyrik und modernes Theater in Japan

Übersicht Blubber Teilnehmende **Dateien** Ablaufplan Wiki Forum Courseware Vips

**Dateien**

Aktionen

Dokument hinzufügen

Dateien hochladen

Neue Dateien zum Hinzufügen per Drag & Drop in diesen Bereich ziehen.

Ansichten

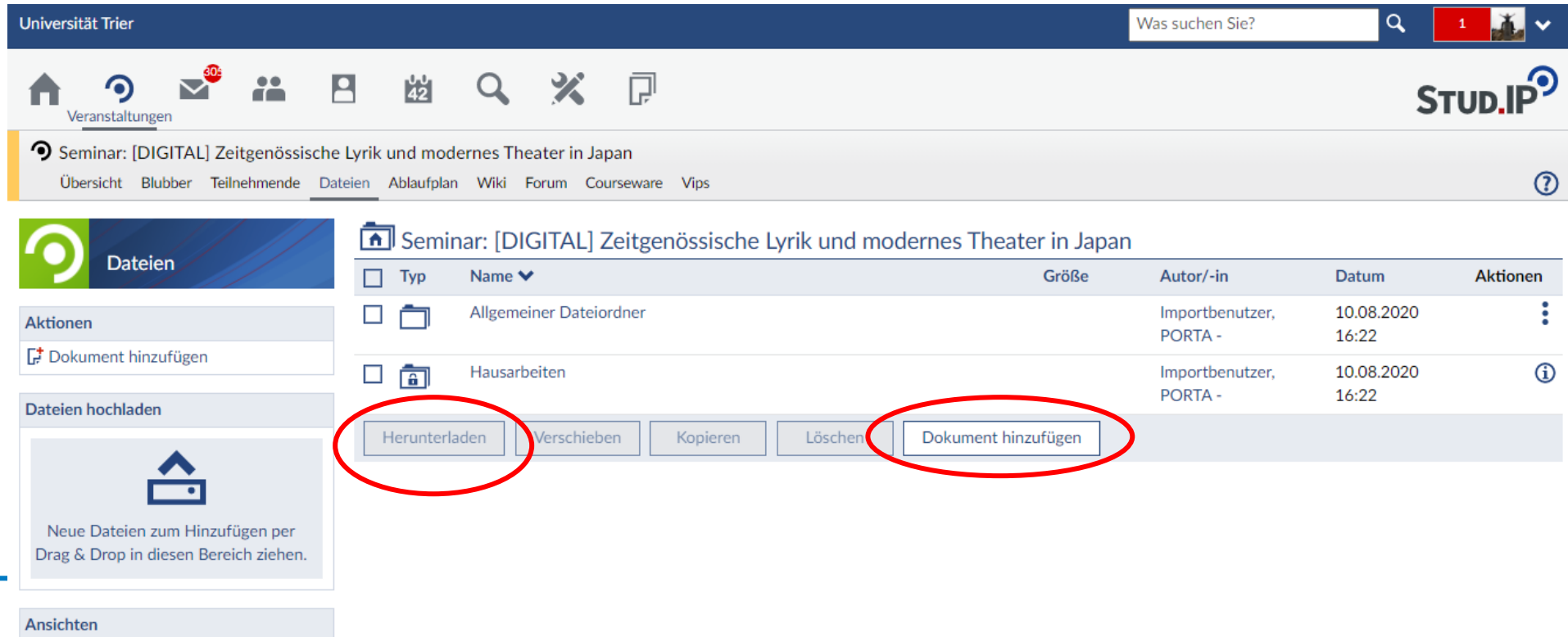
Seminar: [DIGITAL] Zeitgenössische Lyrik und modernes Theater in Japan

<input type="checkbox"/>	Typ	Name ▼	Größe	Autor/-in	Datum	Aktionen
<input type="checkbox"/>		Allgemeiner Dateiordner		Importbenutzer, PORTA -	10.08.2020 16:22	
<input type="checkbox"/>		Hausarbeiten		Importbenutzer, PORTA -	10.08.2020 16:22	

Herunterladen Verschieben Kopieren Löschen Dokument hinzufügen

## 4.4.2 Veranstaltungen: Hinzufügen/Herunterladen von Dateien

Wenn Sie auf einen Dateiordner geklickt haben finden Sie dort die hochgeladenen Dokumente. Nachdem Sie eines davon angeklickt haben können Sie es mit dem Button "Herunterladen" herunterladen. Sie können unten unter "Dokument hinzufügen" auch eigene Dateien hinzufügen. (z.B. ein Handout für eine Präsentation)



Universität Trier

Was suchen Sie?

STUD.IP

Veranstaltungen

Seminar: [DIGITAL] Zeitgenössische Lyrik und modernes Theater in Japan

Übersicht Blubber Teilnehmende **Dateien** Ablaufplan Wiki Forum Courseware Vips

**Dateien**

Aktionen

Dokument hinzufügen

Dateien hochladen

Neue Dateien zum Hinzufügen per Drag & Drop in diesen Bereich ziehen.

Ansichten

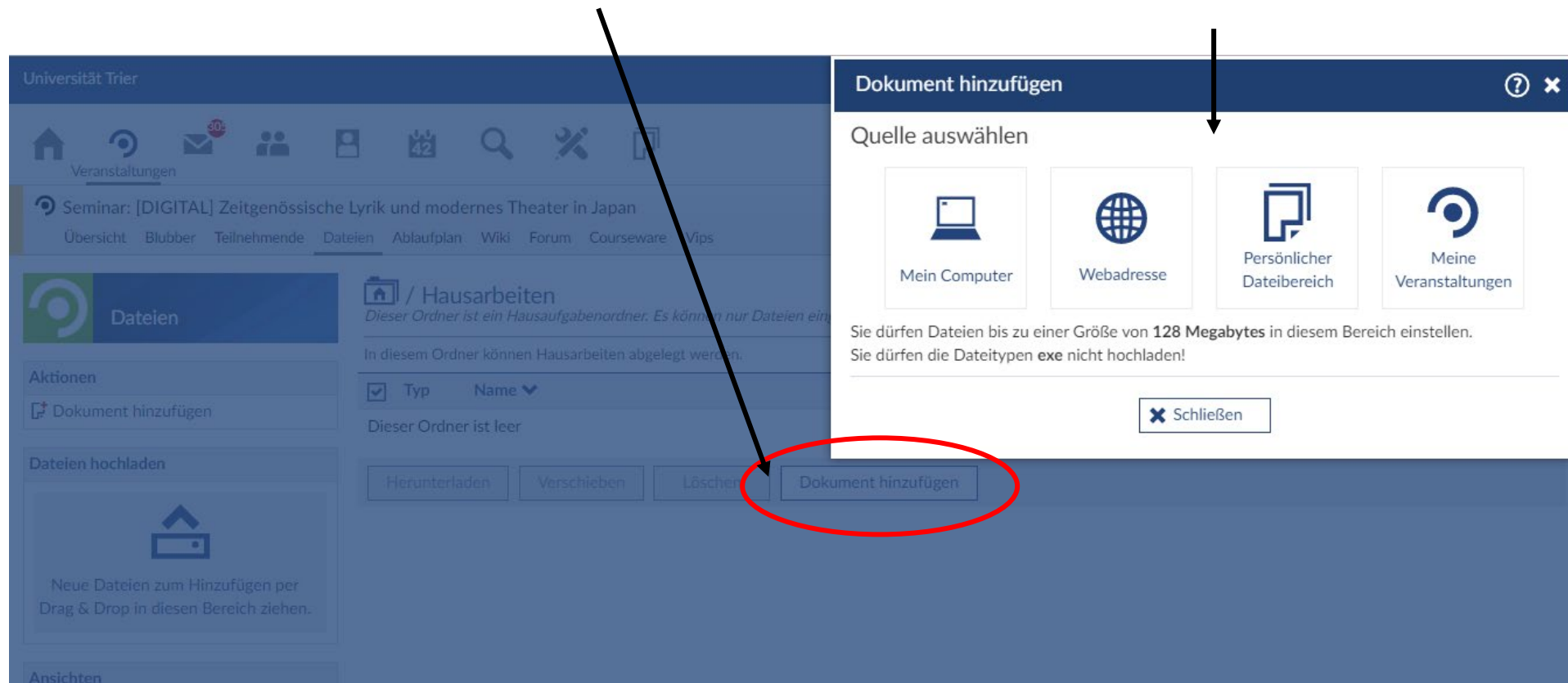
Typ	Name	Größe	Autor/-in	Datum	Aktionen
<input type="checkbox"/>	Allgemeiner Dateiordner		Importbenutzer, PORTA -	10.08.2020 16:22	
<input type="checkbox"/>	Hausarbeiten		Importbenutzer, PORTA -	10.08.2020 16:22	

Herunterladen Verschieben Kopieren Löschen **Dokument hinzufügen**



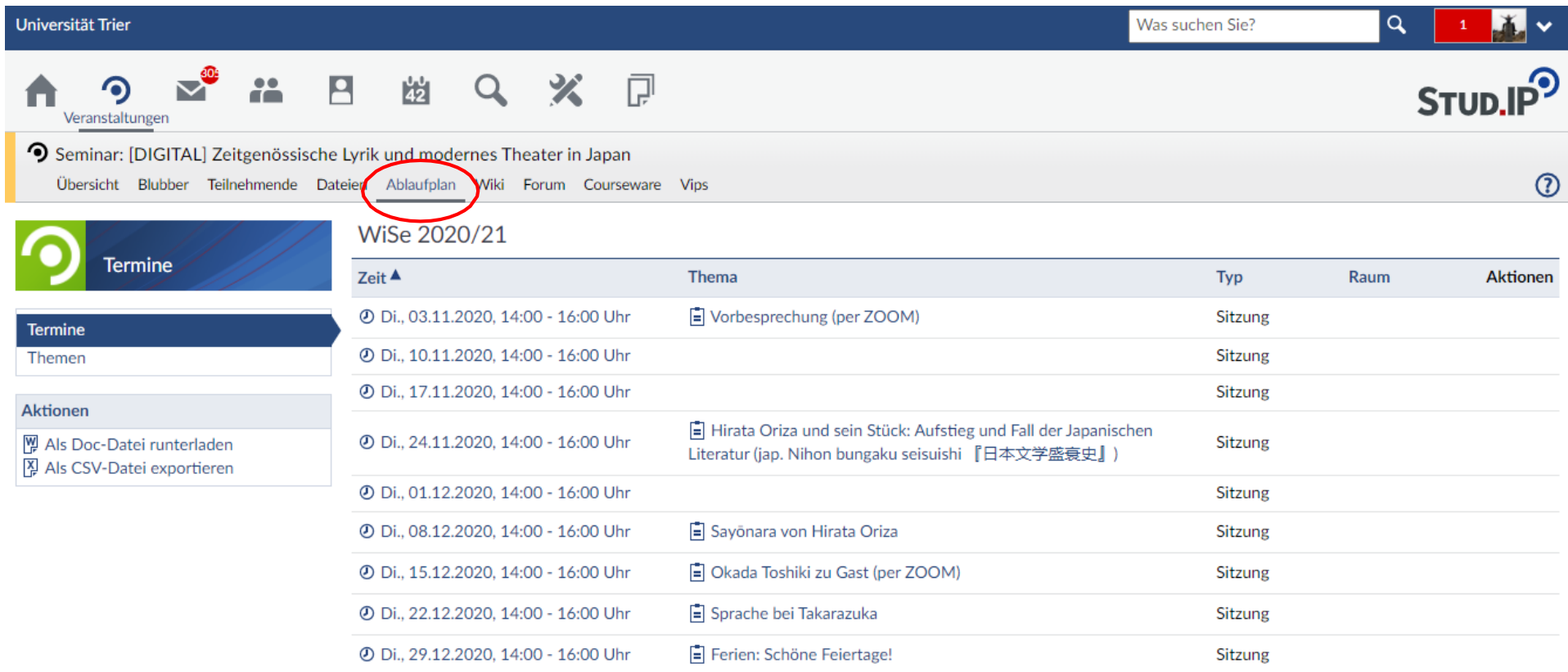
## 4.4.3 Veranstaltungen: Hinzufügen/Herunterladen von Dateien

If you want to add a file, you can select the source first, give your document a title and select the licence.



## 4.5 Veranstaltungen: Ablaufplan

Unter "Ablaufplan" finden Sie den gesamten Zeitplan der Veranstaltung.

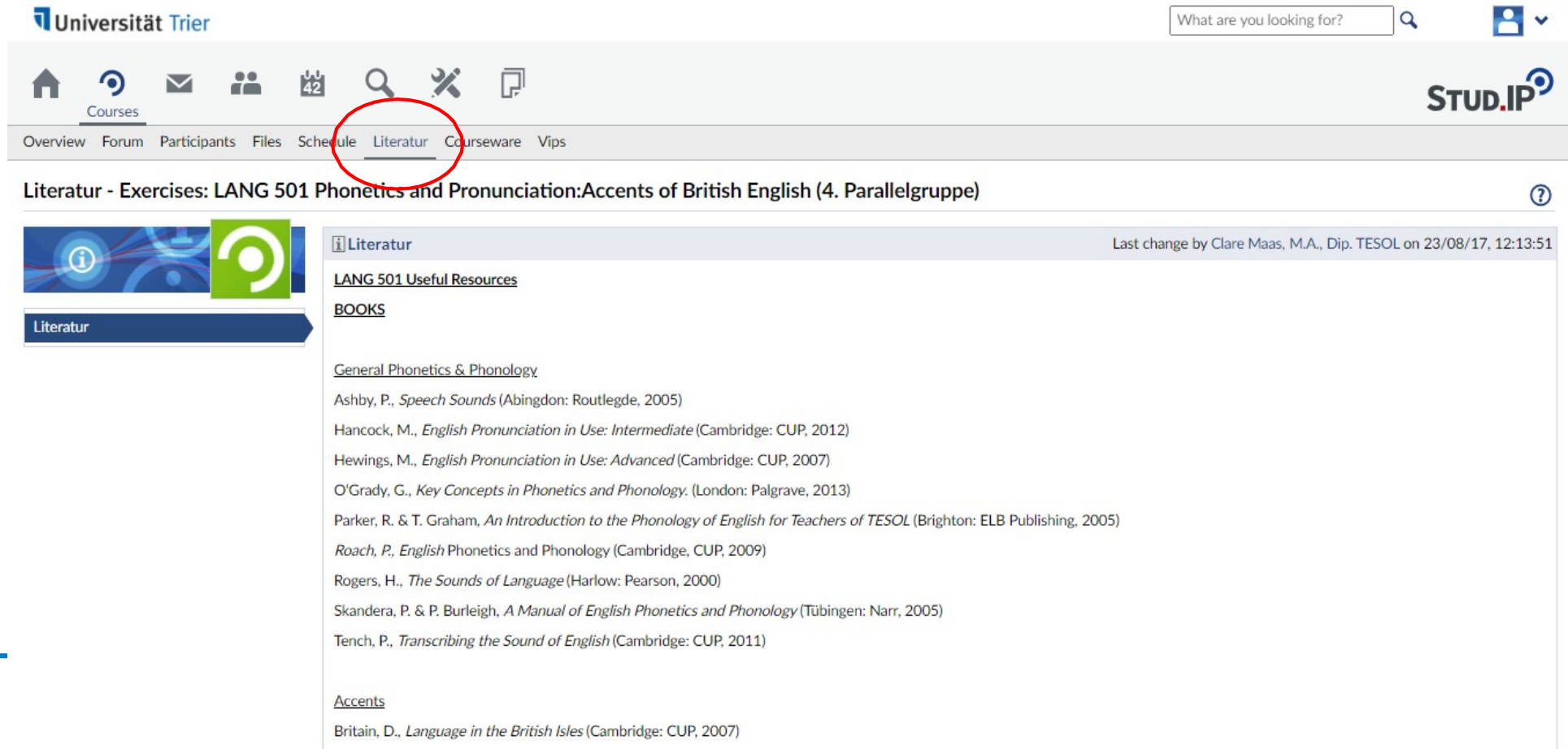


The screenshot shows the University of Trier's online portal. The top navigation bar includes the university logo, a search bar, and a user profile icon. Below this is a secondary navigation bar with icons for home, events, messages, users, profile, calendar, search, and documents. The main content area displays the seminar title and a list of navigation tabs: Übersicht, Blubber, Teilnehmende, Dateien, **Ablaufplan** (highlighted with a red circle), Wiki, Forum, Courseware, and Vips. On the left side, there is a sidebar with a 'Termine' (Dates) section and a 'Themen' (Topics) section. The 'Termine' section is active, showing a list of dates and times. The 'Themen' section is inactive. The 'Aktionen' (Actions) section is also visible, with options to download as a document or export as a CSV file. The main content area shows the 'WiSe 2020/21' schedule table.

Zeit ▲	Thema	Typ	Raum	Aktionen
🕒 Di., 03.11.2020, 14:00 - 16:00 Uhr	📅 Vorbesprechung (per ZOOM)	Sitzung		
🕒 Di., 10.11.2020, 14:00 - 16:00 Uhr		Sitzung		
🕒 Di., 17.11.2020, 14:00 - 16:00 Uhr		Sitzung		
🕒 Di., 24.11.2020, 14:00 - 16:00 Uhr	📅 Hirata Oriza und sein Stück: Aufstieg und Fall der Japanischen Literatur (jap. Nihon bungaku seisuishi 『日本文学盛衰史』)	Sitzung		
🕒 Di., 01.12.2020, 14:00 - 16:00 Uhr		Sitzung		
🕒 Di., 08.12.2020, 14:00 - 16:00 Uhr	📅 Sayōnara von Hirata Oriza	Sitzung		
🕒 Di., 15.12.2020, 14:00 - 16:00 Uhr	📅 Okada Toshiki zu Gast (per ZOOM)	Sitzung		
🕒 Di., 22.12.2020, 14:00 - 16:00 Uhr	📅 Sprache bei Takarazuka	Sitzung		
🕒 Di., 29.12.2020, 14:00 - 16:00 Uhr	📅 Ferien: Schöne Feiertage!	Sitzung		

## 4.6 Veranstaltungen: Literatur

Unter "Literatur" finden Sie ggf. akademische Literatur, die die Dozent\*in empfiehlt oder für Sie zum lesen hochgeladen hat.



Universität Trier

What are you looking for?

STUD.IP

Overview Forum Participants Files **Literatur** Courseware Vips

Literatur - Exercises: LANG 501 Phonetics and Pronunciation: Accents of British English (4. Parallelgruppe)

**Literatur**

Last change by Clare Maas, M.A., Dip. TESOL on 23/08/17, 12:13:51

LANG 501 Useful Resources

**BOOKS**

General Phonetics & Phonology

Ashby, P., *Speech Sounds* (Abingdon: Routledge, 2005)

Hancock, M., *English Pronunciation in Use: Intermediate* (Cambridge: CUP, 2012)

Hewings, M., *English Pronunciation in Use: Advanced* (Cambridge: CUP, 2007)

O'Grady, G., *Key Concepts in Phonetics and Phonology*. (London: Palgrave, 2013)

Parker, R. & T. Graham, *An Introduction to the Phonology of English for Teachers of TESOL* (Brighton: ELB Publishing, 2005)

Roach, P., *English Phonetics and Phonology* (Cambridge, CUP, 2009)

Rogers, H., *The Sounds of Language* (Harlow: Pearson, 2000)

Skandera, P. & P. Burleigh, *A Manual of English Phonetics and Phonology* (Tübingen: Narr, 2005)

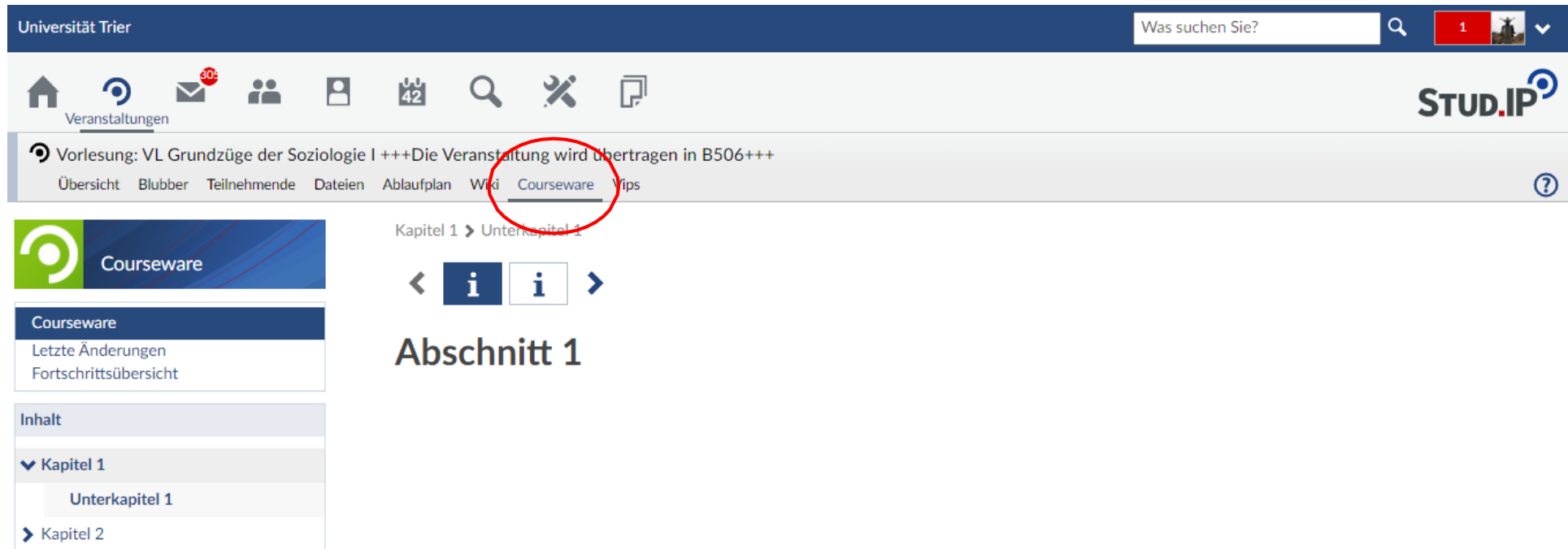
Tench, P., *Transcribing the Sound of English* (Cambridge: CUP, 2011)

Accents

Britain, D., *Language in the British Isles* (Cambridge: CUP, 2007)

## 4.7 Veranstaltungen: Courseware

"Courseware" bietet eine virtuelle Lernumgebung. Hier können Lernmodule oder Online-Aufgaben eingestellt werden.



The screenshot displays the Stud.IP interface for the University of Trier. At the top, a dark blue header bar contains the university's name, a search bar with the placeholder "Was suchen Sie?", and a user profile icon. Below this is a navigation bar with various icons, including a home icon, a magnifying glass, and a calendar. The "Veranstaltungen" (Events) section is highlighted. A red circle highlights the "Courseware" link in the navigation bar. The main content area shows the "Courseware" section for the event "Vorlesung: VL Grundzüge der Soziologie I +++Die Veranstaltung wird übertragen in B506+++". The "Courseware" section includes a sidebar with "Letzte Änderungen" (Last Changes) and "Fortschrittsübersicht" (Progress Overview). The main content area displays "Kapitel 1 > Unterkapitel 1" and "Abschnitt 1".

Universität Trier

Was suchen Sie?

Veranstaltungen

Vorlesung: VL Grundzüge der Soziologie I +++Die Veranstaltung wird übertragen in B506+++

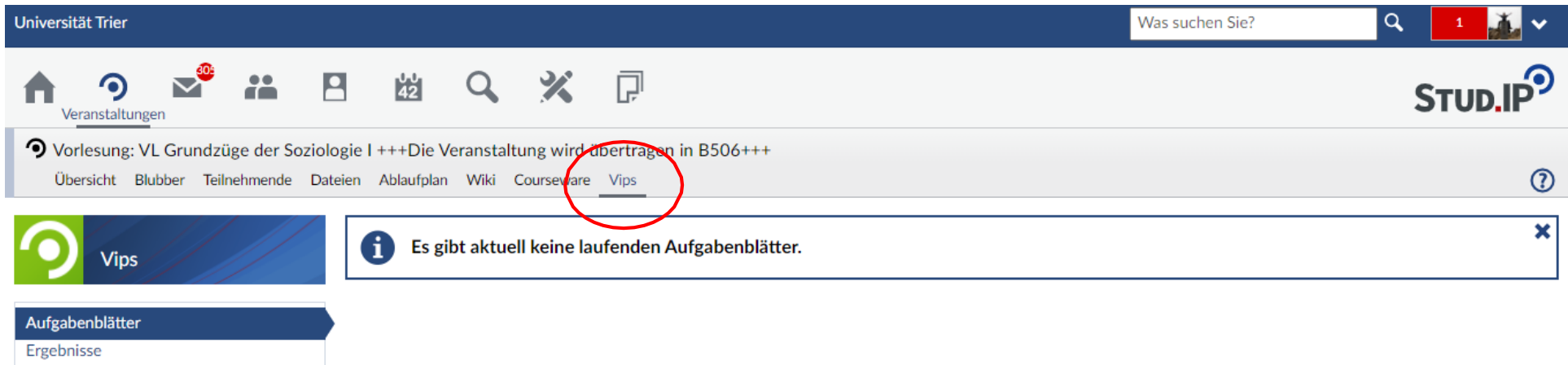
Übersicht Blubber Teilnehmende Dateien Ablaufplan Wiki **Courseware** Tips

Kapitel 1 > Unterkapitel 1

Abschnitt 1

## 4.8 Veranstaltungen: Vips

“Vips“ (**V**irtuelle **P**rüfungssystem) wird für Online-Prüfungen und Aufgaben genutzt.

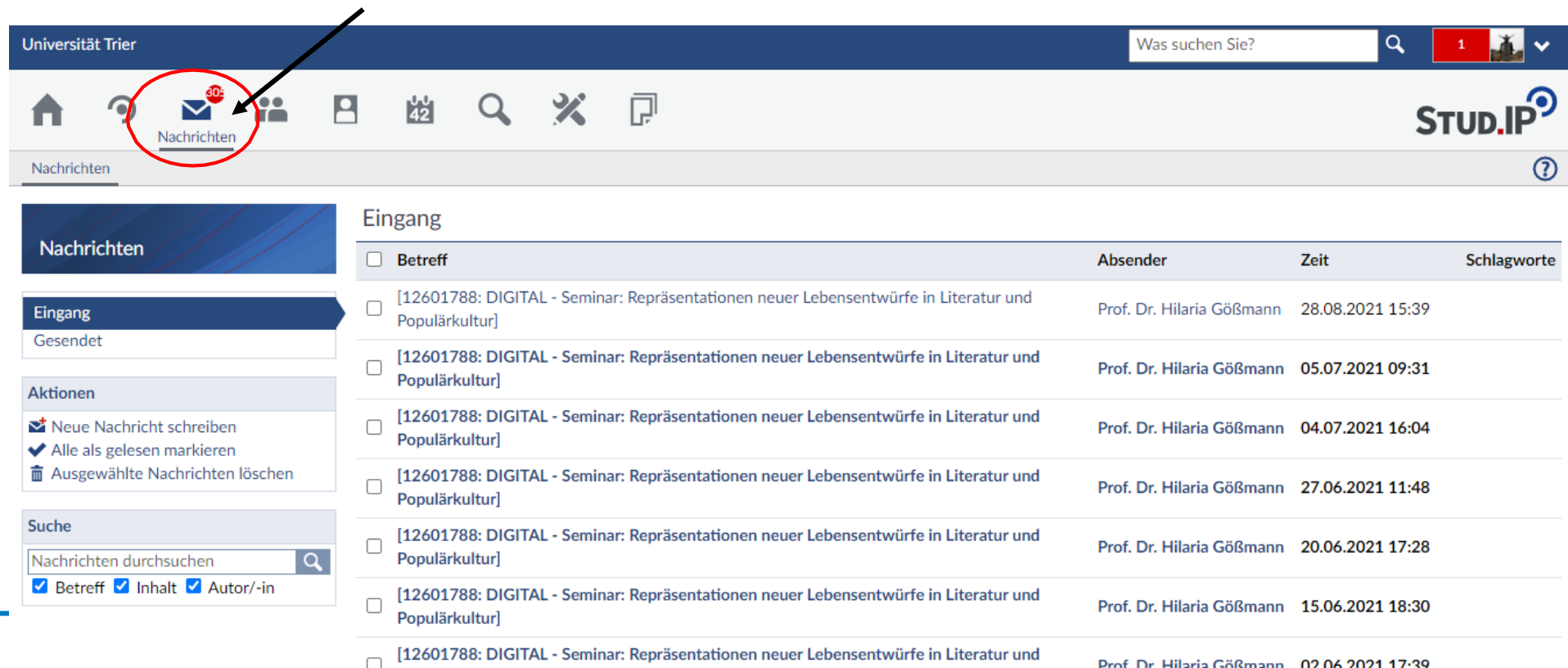


The screenshot shows the Stud.IP interface for the University of Trier. At the top, there is a navigation bar with the university name and a search bar. Below this is a menu bar with various icons. The main content area displays a course titled 'Vorlesung: VL Grundzüge der Soziologie I +++Die Veranstaltung wird übertragen in B506+++'. A sub-menu is open, showing options like 'Übersicht', 'Blubber', 'Teilnehmende', 'Dateien', 'Ablaufplan', 'Wiki', 'Courseware', and 'Vips'. The 'Vips' option is circled in red. To the left of the main content, there is a sidebar with a 'Vips' section and a list of 'Aufgabenblätter' and 'Ergebnisse'. A notification banner at the bottom states 'Es gibt aktuell keine laufenden Aufgabenblätter.'



## 5. Messages

Das dritte Icon der obere Leiste führt Sie zu Ihren Nachrichten. Sie können entweder über Stud.IP oder über Ihren Uni-Mail-Account Nachrichten verschicken. Allerdings werden nicht alle Mails, die Sie über Ihren Uni-Mail-Account verschicken oder erhalten in Stud.Ip angezeigt.



Universität Trier

Was suchen Sie?

1

Nachrichten

Nachrichten

Eingang

Gesendet

Aktionen

- Neue Nachricht schreiben
- Alle als gelesen markieren
- Ausgewählte Nachrichten löschen

Suche

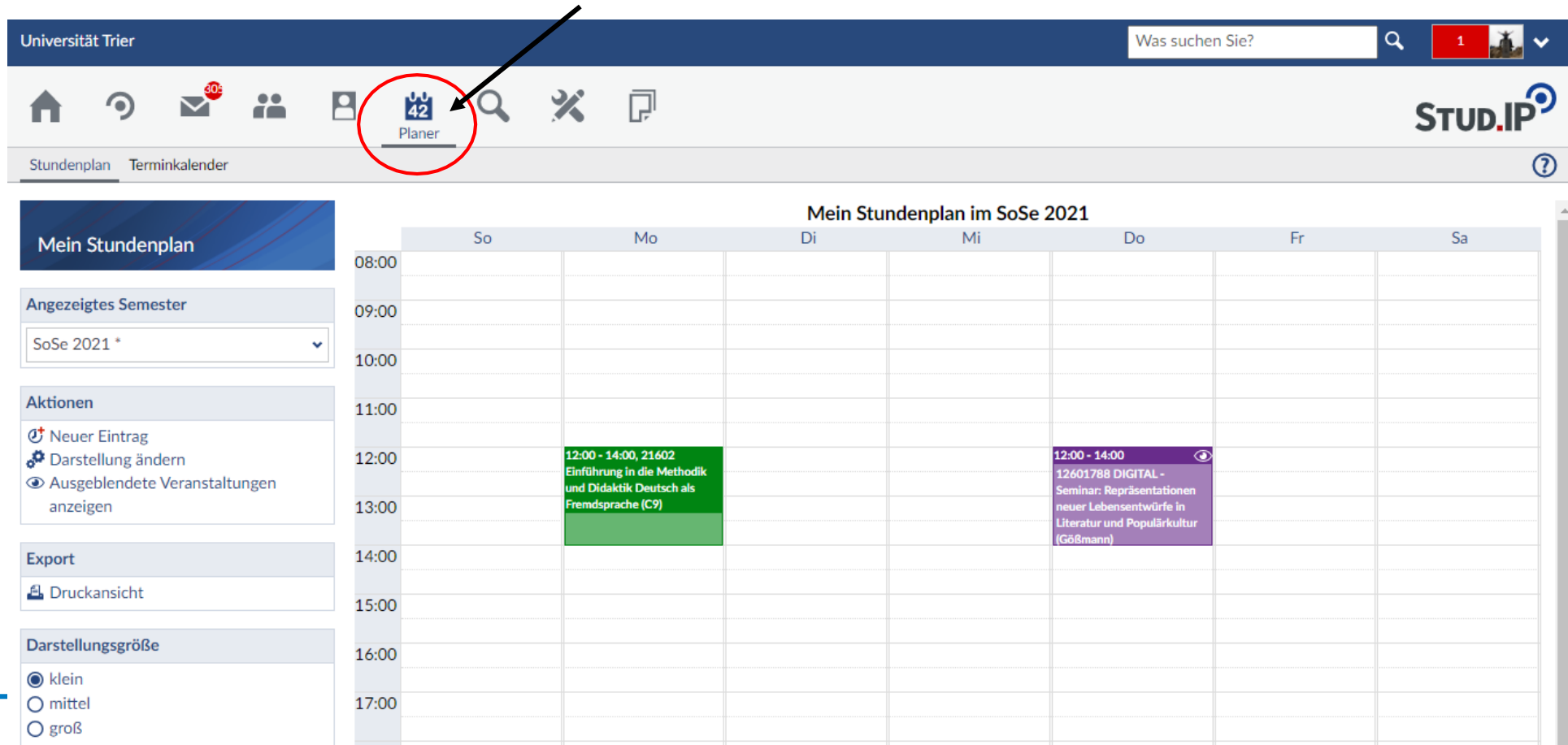
Nachrichten durchsuchen

☒ Betreff ☒ Inhalt ☒ Autor/-in

<input type="checkbox"/> Betreff	Absender	Zeit	Schlagworte
<input type="checkbox"/> [12601788: DIGITAL - Seminar: Repräsentationen neuer Lebensentwürfe in Literatur und Populärkultur]	Prof. Dr. Hilaria Gößmann	28.08.2021 15:39	
<input type="checkbox"/> [12601788: DIGITAL - Seminar: Repräsentationen neuer Lebensentwürfe in Literatur und Populärkultur]	Prof. Dr. Hilaria Gößmann	05.07.2021 09:31	
<input type="checkbox"/> [12601788: DIGITAL - Seminar: Repräsentationen neuer Lebensentwürfe in Literatur und Populärkultur]	Prof. Dr. Hilaria Gößmann	04.07.2021 16:04	
<input type="checkbox"/> [12601788: DIGITAL - Seminar: Repräsentationen neuer Lebensentwürfe in Literatur und Populärkultur]	Prof. Dr. Hilaria Gößmann	27.06.2021 11:48	
<input type="checkbox"/> [12601788: DIGITAL - Seminar: Repräsentationen neuer Lebensentwürfe in Literatur und Populärkultur]	Prof. Dr. Hilaria Gößmann	20.06.2021 17:28	
<input type="checkbox"/> [12601788: DIGITAL - Seminar: Repräsentationen neuer Lebensentwürfe in Literatur und Populärkultur]	Prof. Dr. Hilaria Gößmann	15.06.2021 18:30	
<input type="checkbox"/> [12601788: DIGITAL - Seminar: Repräsentationen neuer Lebensentwürfe in Literatur und Populärkultur]	Prof. Dr. Hilaria Gößmann	02.06.2021 17:39	

## 6. Planer

Ein Terminkalender mit Übersicht zum aktuellen Semester finden Sie unter “Planer”.



University of Trier interface showing the "Planer" (Calendar) section. The interface includes a search bar, navigation icons, and a sidebar with options for semester selection and display settings.

**Mein Stundenplan im SoSe 2021**

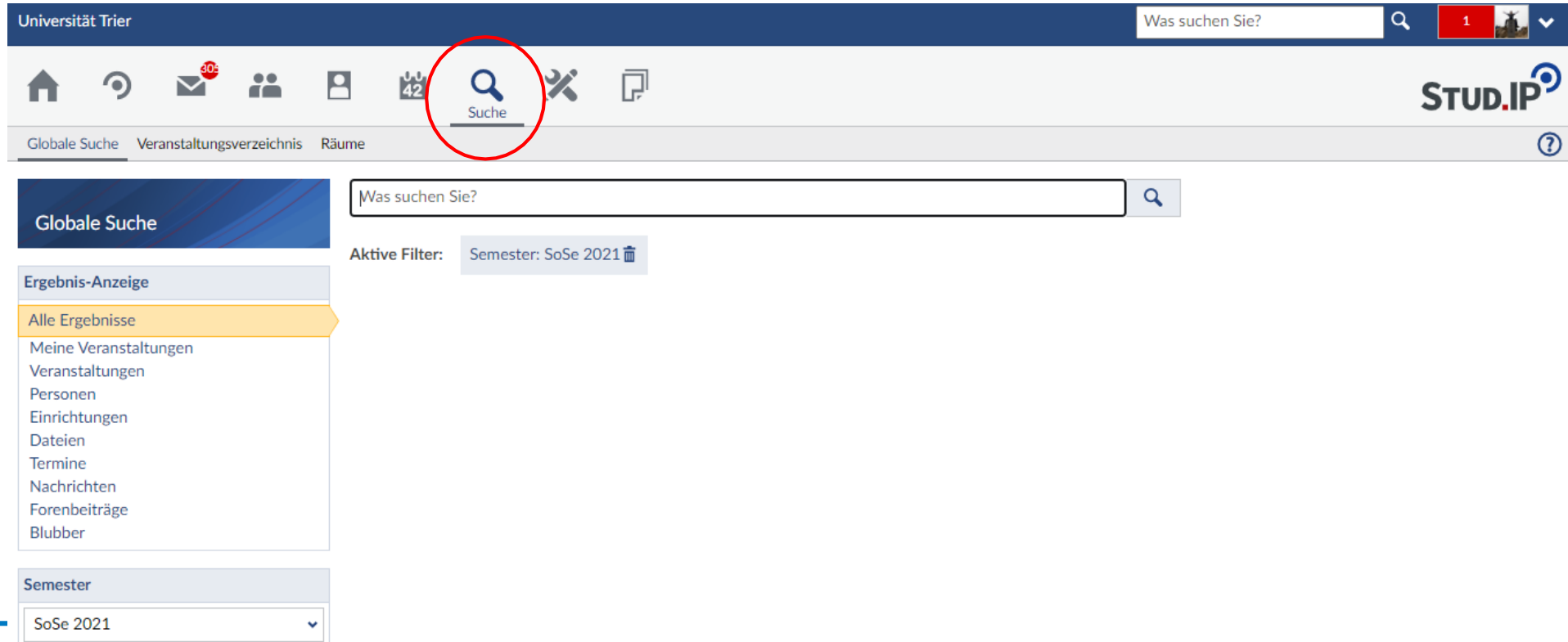
	So	Mo	Di	Mi	Do	Fr	Sa
08:00							
09:00							
10:00							
11:00							
12:00		12:00 - 14:00, 21602 Einführung in die Methodik und Didaktik Deutsch als Fremdsprache (C9)			12:00 - 14:00 12601788 DIGITAL - Seminar: Repräsentationen neuer Lebensentwürfe in Literatur und Populärkultur (Gößmann)		
13:00							
14:00							
15:00							
16:00							
17:00							
18:00							

**Left Sidebar:**

- Angezeigtes Semester:** SoSe 2021 \*
- Aktionen:**
  - Neuer Eintrag
  - Darstellung ändern
  - Ausgeblendete Veranstaltungen anzeigen
- Export:**
  - Druckansicht
- Darstellungsgröße:**
  - ☒ klein
  - ☐ mittel
  - ☐ groß

## 7. Suche

Unter "Suche" können Sie auch nach Veranstaltungen, Dozent\*innen oder anderen Student\*innen suchen.



Universität Trier

Was suchen Sie?

Suche

Globale Suche Veranstaltungsverzeichnis Räume

STUD.IP

Globale Suche

Was suchen Sie?

Aktive Filter: Semester: SoSe 2021

Ergebnis-Anzeige

- Alle Ergebnisse
- Meine Veranstaltungen
- Veranstaltungen
- Personen
- Einrichtungen
- Dateien
- Termine
- Nachrichten
- Forenbeiträge
- Blubber

Semester

SoSe 2021

## 8.1 Anmeldung zu Sprechstunden

Wenn Sie mit Dozent\*innen außerhalb der Veranstaltungen sprechen möchten, können Sie sich für Sprechstunden über Stud.IP anmelden. Nicht alle Dozent\*innen nutzen diese Funktion über Stud.IP, daher sollten Sie vorher nachfragen. Sie können Lehrkräfte über die Suchleiste oder auch über den Button "Teilnehmer" bei der jeweiligen Veranstaltung finden.



The screenshot shows the Stud.IP interface. At the top, a search bar contains the text "Andreas Regelsberger", which is circled in red. Below the search bar, a dropdown menu displays search results under the heading "Veranstaltungen". The results list several events, all associated with Prof. Dr. Andreas Regelsberger, including a Colloquium, a Lecture/Translation exercise, a Seminar, and a Lecture. Below the events, there is a section for "Personen" (Persons) showing Prof. Dr. Andreas Regelsberger. The interface also includes a navigation bar with icons for Home, Search, Mail, and other functions, and a sidebar with links to various pages like "Startseite", "Ankündigungen", and "Meine aktuellen Termine".

Universitt Trier

Andreas Regelsberger

Tipps einblenden

Veranstaltungen

- Colloquium: DIGITAL - Doktorandenkollo... SoSe 2021  
Prof. Dr. Andreas Regelsberger
- bung: DIGITAL - Lektre/bersetzung -... SoSe 2021  
Prof. Dr. Andreas Regelsberger, Sven Schrkes
- Seminar: DIGITAL - Seminar: Das "Heike ... SoSe 2021  
Prof. Dr. Andreas Regelsberger
- bung: DIGITAL - bung: Das "Heike mo... SoSe 2021  
Prof. Dr. Andreas Regelsberger
- Vorlesung: DIGITAL u. ASYNCHRON - Ku... SoSe 2021  
Prof. Dr. Hilaria Gßmann, Prof. Dr. Andreas Regelsberger

Personen

- Prof. Dr. Andreas Regelsberger  
regelsb

Start

Ankndigungen

Meine aktuellen Termine

Es sind keine aktuellen Termine vorhanden. Um neue Termine zu erstellen

Fragebgen

Es sind keine Fragebgen vorhanden.

Abgelaufene Fragebgen einblenden

Startseite

Sprungmarken

- Ankndigungen
- Meine aktuellen Termine
- Fragebgen
- Schnellzugriff

Aktionen

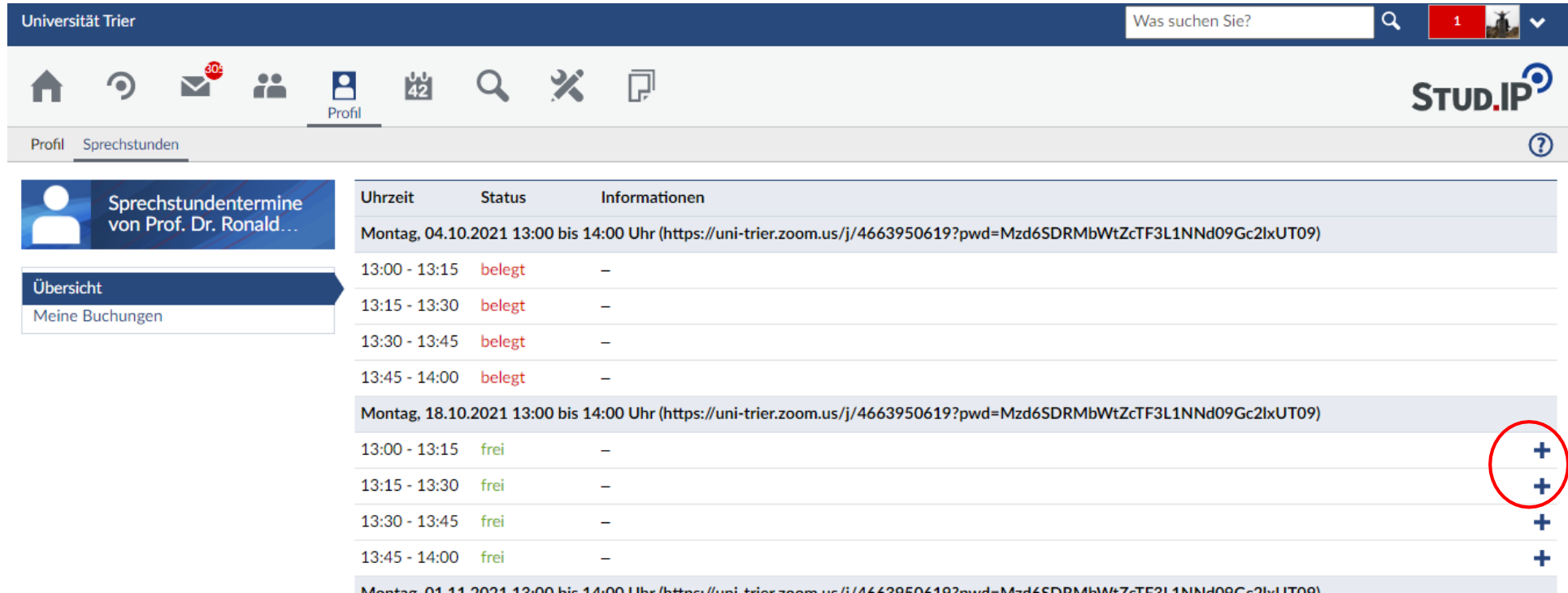
- + Widgets hinzufgen
- ✓ Standard wiederherstellen

STUD.IP

kte / Rangliste

## 8.2 Anmeldung zu Sprechstunden

Eine Liste mit verfügbaren Sprechstundenterminen kann normalerweise links oben neben dem Profil-Button unter "Sprechstunden" eingesehen werden. Sie können dann auf einen freien Termin klicken und diesen über das System buchen.



The screenshot shows the STUD.IP interface for the University of Trier. The top navigation bar includes the university name, a search bar, and a notification icon. Below this is a secondary navigation bar with icons for home, back, messages, people, profile, calendar, search, settings, and documents. The 'Profil' button is highlighted. The main content area is titled 'Sprechstundentermine von Prof. Dr. Ronald...' and contains a table of appointments. The table has three columns: 'Uhrzeit', 'Status', and 'Informationen'. The first section of the table shows appointments for Monday, 04.10.2021, all of which are 'belegt' (booked). The second section shows appointments for Monday, 18.10.2021, all of which are 'frei' (free). The third section shows appointments for Monday, 01.11.2021, all of which are 'frei'. A red circle highlights the plus signs in the rightmost column of the 18.10.2021 section, indicating that these appointments are available for booking.

Uhrzeit	Status	Informationen
Montag, 04.10.2021 13:00 bis 14:00 Uhr (https://uni-trier.zoom.us/j/4663950619?pwd=Mzd6SDRMBWtZcTF3L1NNd09Gc2lxUT09)		
13:00 - 13:15	belegt	–
13:15 - 13:30	belegt	–
13:30 - 13:45	belegt	–
13:45 - 14:00	belegt	–
Montag, 18.10.2021 13:00 bis 14:00 Uhr (https://uni-trier.zoom.us/j/4663950619?pwd=Mzd6SDRMBWtZcTF3L1NNd09Gc2lxUT09)		
13:00 - 13:15	frei	–
13:15 - 13:30	frei	–
13:30 - 13:45	frei	–
13:45 - 14:00	frei	–
Montag, 01.11.2021 13:00 bis 14:00 Uhr (https://uni-trier.zoom.us/j/4663950619?pwd=Mzd6SDRMBWtZcTF3L1NNd09Gc2lxUT09)		